

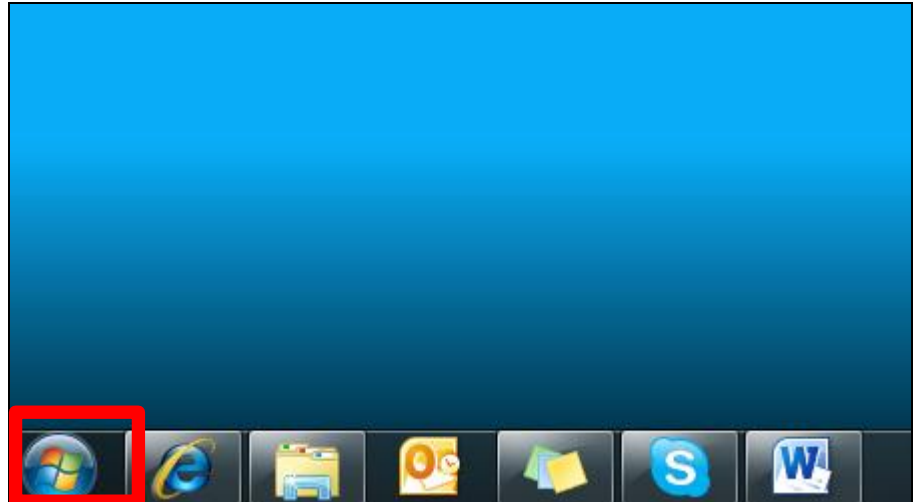
## ■1-1-2 PDF ソフトをインストールする

CSS-ASP サービスでは、帳票類を表示される際に PDF 閲覧ソフト「Adobe Reader(アドビ リーダー)」が必要となります。「Adobe Reader」は無料ソフトでインターネットからインストールが可能です。

ご利用のパソコンに「Adobe Reader」がない場合はインストールを行います。

1.  
「Adobe Reader」がインストールされているか確認します。  
デスクトップ上のスタートボタンをクリックします。

画面表示についてはご利用のパソコンの設定によって様々となります。



2.  
表示されたメニューに「Adobe Reader」の確認を行います。

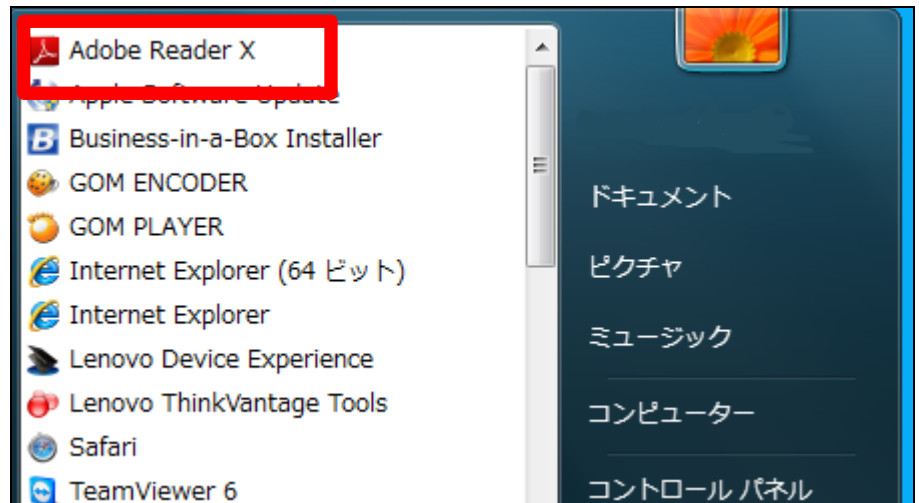


3.

別の表示例です。

「Adobe Reader」の表示があればインストール済です。

表示がなければ、以下の作業を進めます。



4.

「Adobe Reader」をインストールします。

インターネットに接続します。



5.

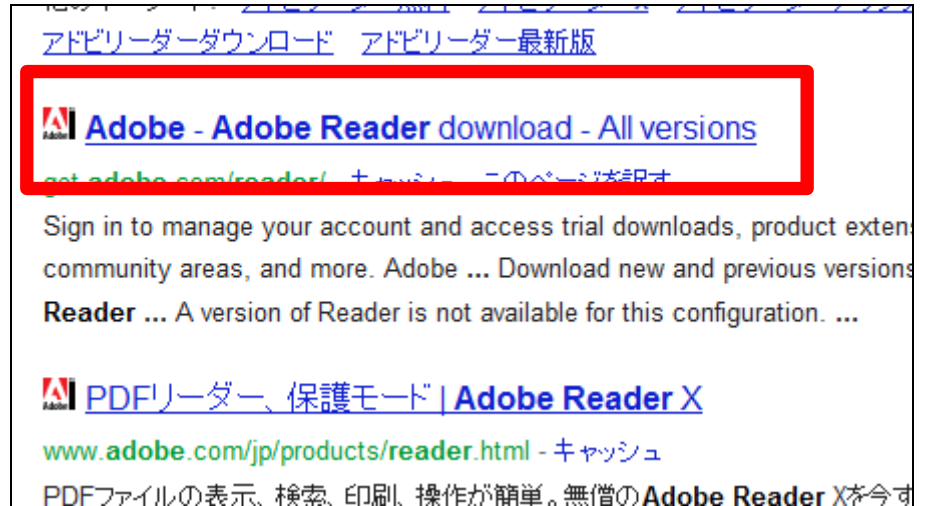
検索エンジンで「アドビリーダー」を検索します。



6.

検索結果から「アドビリーダー」を選択します。

画面表示は一例です。



7.

「アドビリーダー」のダウンロードサイトからソフトをインストールします。

画面表示は一例です。

ダウンロード後は、「アドビリーダー」のインストール画面の指示に従って操作します。

