

■ 1-2-3 管理部署を登録・変更・削除する

サービス申込時に申請を頂いた部署の確認と修正を行います。部署情報は弊社「CSS-ASP サービス 営業部」が事前に登録しております。

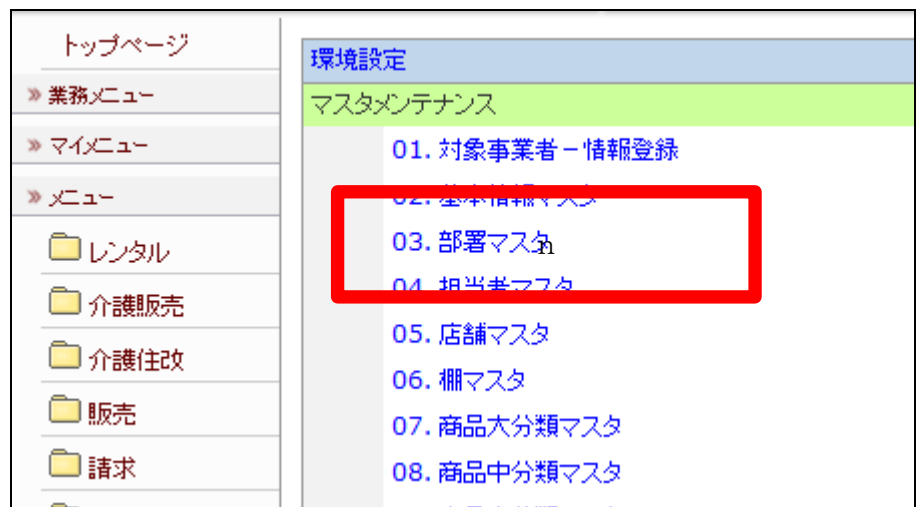
① 初期登録の部署の確認と変更を行う場合	項目1からご覧下さい
② 部署の登録を行う場合	項目14からご覧下さい
③ 部署の削除を行う場合	項目24からご覧下さい

【ポイント】

1.
「環境設定」メニューをクリックします。



2.
メニューが展開されますので、「部署マスタ」メニューを選択します。



3.
部署マスタメンテナンス画面が表示されます。

4.
初期登録されている部署の確認と変更を行います。

「検索」をクリックします。

5.
検索画面が表示されます。
内容を確認する部署を選択します。

6.
選択した部署コードが表示されます。

020102 部署マスターメンテナンス

部署コード 001 001 検索

次の画面へ

7.
作業区分は「変更」を選択します。

support system 11/12/19(月) 21:02:39(JST)

SAMPLE用ユーザー 様 ログアウト

タメンテナンス

対象事業者 株式会社〇〇貸与事業所

変更
登録
変更
削除

8.
「次の画面へ」をクリックします。

020102 部署マスターメンテナンス

部署コード 001 001 検索

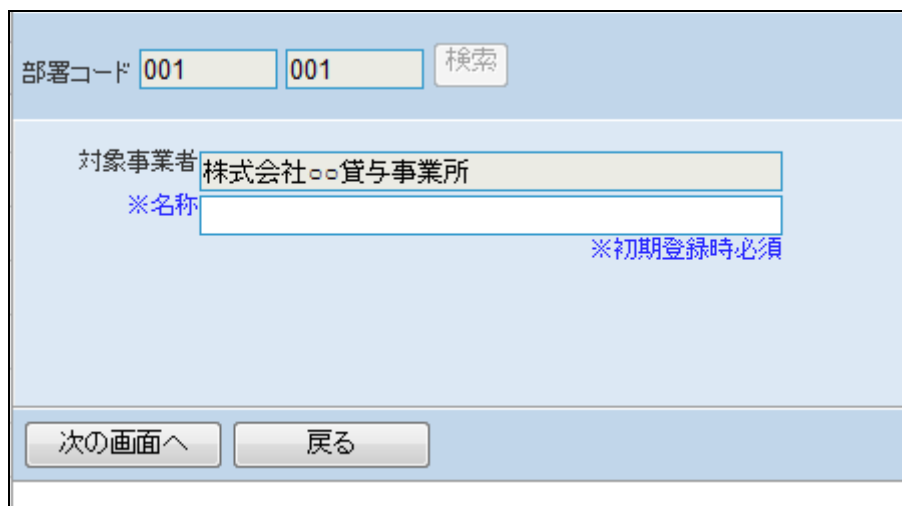
次の画面へ

9.

部署マスタメンテナンス変更画面が表示されます。

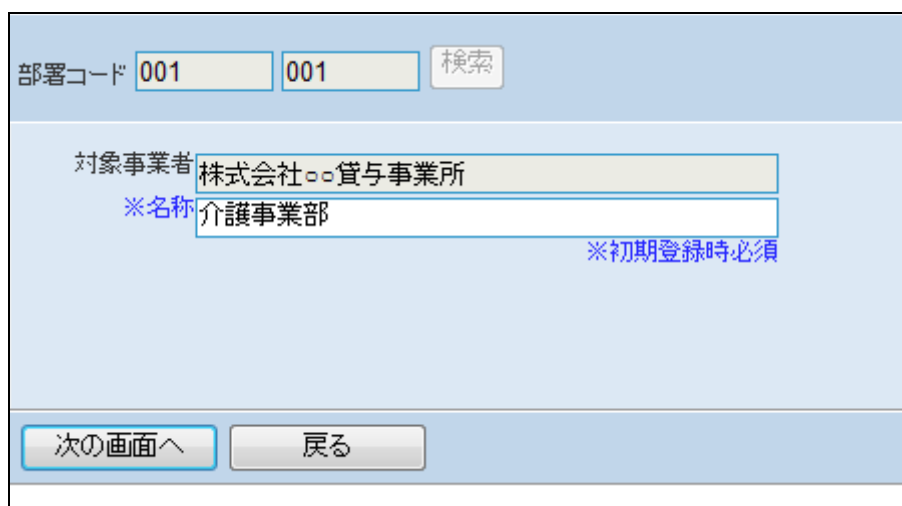
【ポイント】

ご申請時に部署名のご指示がない場合は部署名の登録はありません。部署名を入力されない場合は「戻る」をクリックして作業を終了致します。



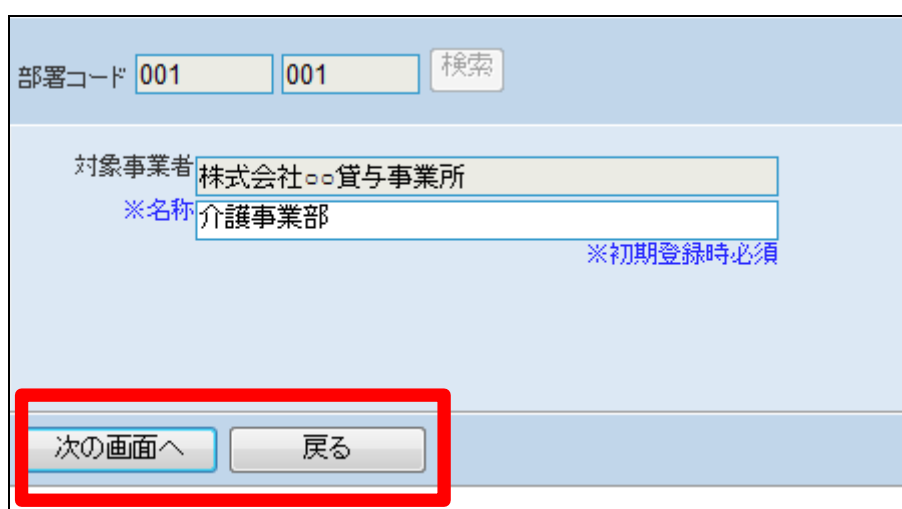
10.

事業部名を登録します。



11.

内容を確認して「次の画面へ」をクリックします。



12.

部署マスタの変更画面が表示されます。

部署名を変更する場合は「変更する」をクリックします。

変更を中止する場合は「戻る」をクリックします。

13.

部署マスタの変更が行われました。

14.

新規に部署名の登録を行います。

部署は2階層を登録出来ます。半角数字3桁で入力します。

【ポイント】

部署コードは当システムで管理を行うコードです。コードは半角数字3桁で自由に設定が行えます。

15.
部署コードを入力します。

16.
作業区分は「登録」を選択します。

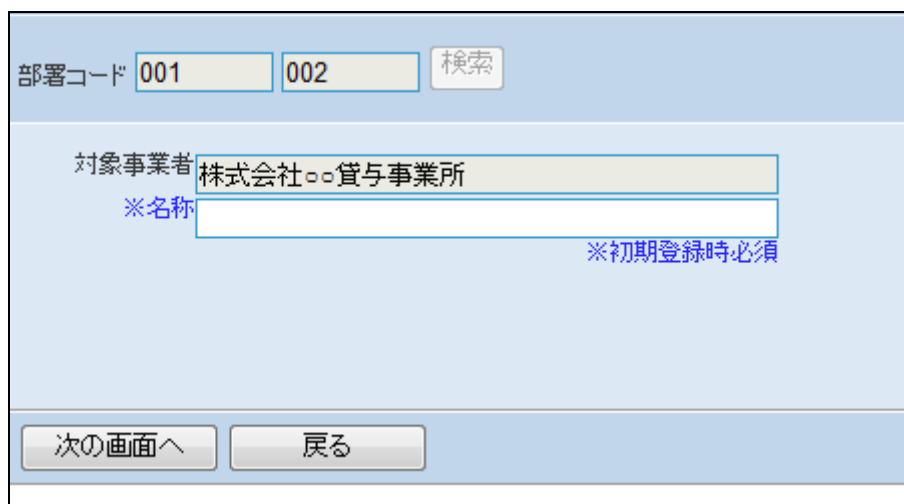
17.
「次の画面へ」をクリックします。

18.

部署マスタの新規登録画面が表示されます。

必須項目を登録します。

① 名称



部署コード 001 002 検索

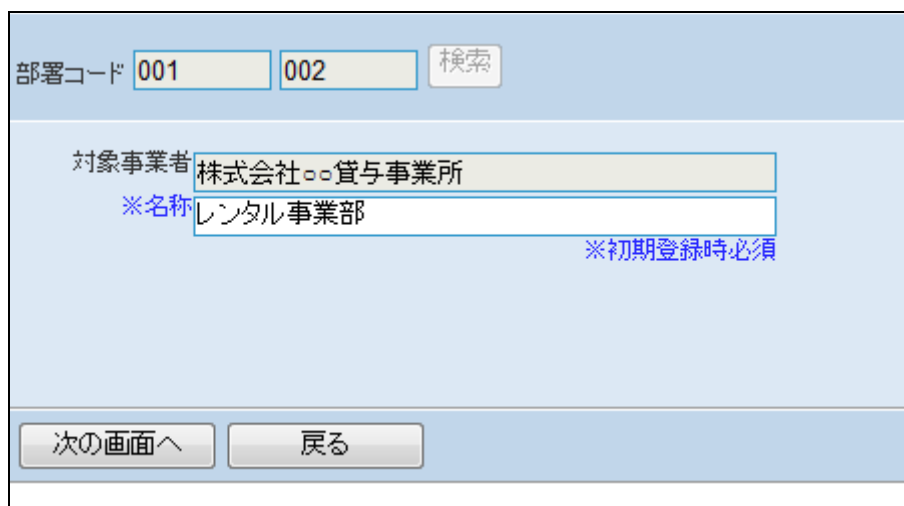
対象事業者 株式会社〇〇貸与事業所

※名称 ※初期登録時必須

次の画面へ 戻る

19.

必須項目を登録します。



部署コード 001 002 検索

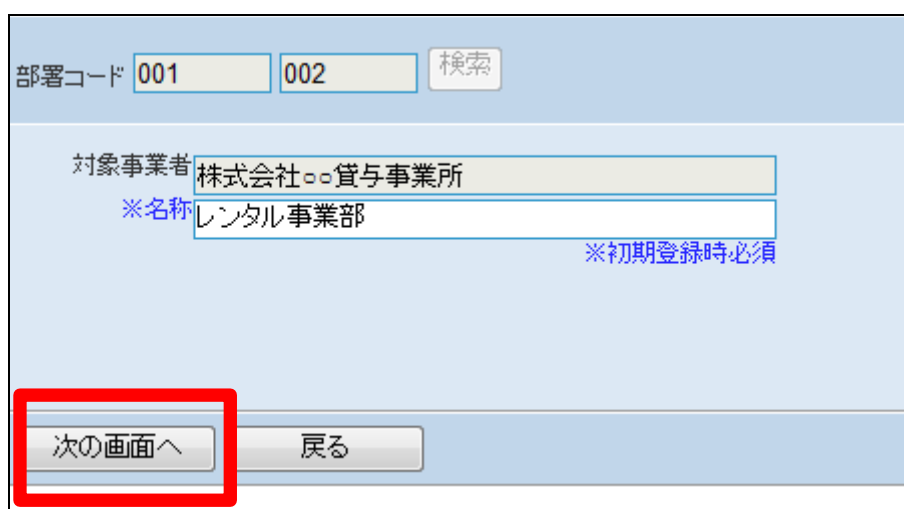
対象事業者 株式会社〇〇貸与事業所

※名称 レンタル事業部 ※初期登録時必須

次の画面へ 戻る

20.

内容を確認して「次の画面へ」をクリックします。



部署コード 001 002 検索

対象事業者 株式会社〇〇貸与事業所

※名称 レンタル事業部 ※初期登録時必須

次の画面へ 戻る

21.

部署マスタの登録画面が表示されます。

登録を行う場合は「登録する」をクリックします。

登録を中止する場合は「戻る」をクリックします。

22.

部署マスタの登録が行われました。

23.

部署の削除を行います。

「検索」をクリックします。

24.

検索画面が表示されます。

削除を行う部署を選択します。

部署コード	課コード	名称
01	001	介護事業部
01	002	レンタル事業部

25.

削除を行う部署コードが表示されます。

020102 部署メンテナンス

部署コード 001 002 検索

次の画面へ

26.

作業区分は「削除」を選択します。

support system 11/12/19(月) 21:25:29(JST) SAMPLE用ユーザー 様 ログアウト

タメンテナンス

対象事業者 株式会社〇〇貸与事業所

登録 登録 変更 削除

27.

「次の画面へ」をクリックします。

020102 部署マスタメン

部署コード 001 002 検索

次の画面へ

28.

削除を行う部署マスタが表示されます。

部署コード 001 002 検索

対象事業者 株式会社〇〇貸与事業所

※名称 レンタル事業部

※初期登録時必須

削除する 戻る

29.

内容を確認して部署を削除する場合は「削除する」をクリックします。

削除を中止する場合は「戻る」をクリックします。

部署コード 001 002 検索

対象事業者 株式会社〇〇貸与事業所

※名称 レンタル事業部

※初期登録時必須

削除する 戻る

30.
部署マスタの削除が行われまし
た。

CSS	care business support system
部署マスタメンテナンス	
株式会社〇〇貸与事業所	
部署コード:001,002	
削除が終了しました。	