

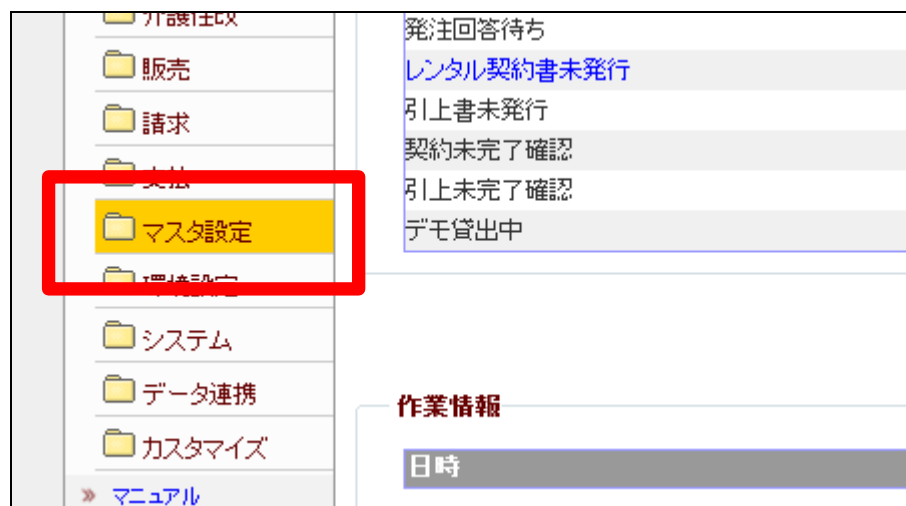
■1-3-25 レンタル商品情報を削除する

不要となったレンタル商品をマスタから削除します。

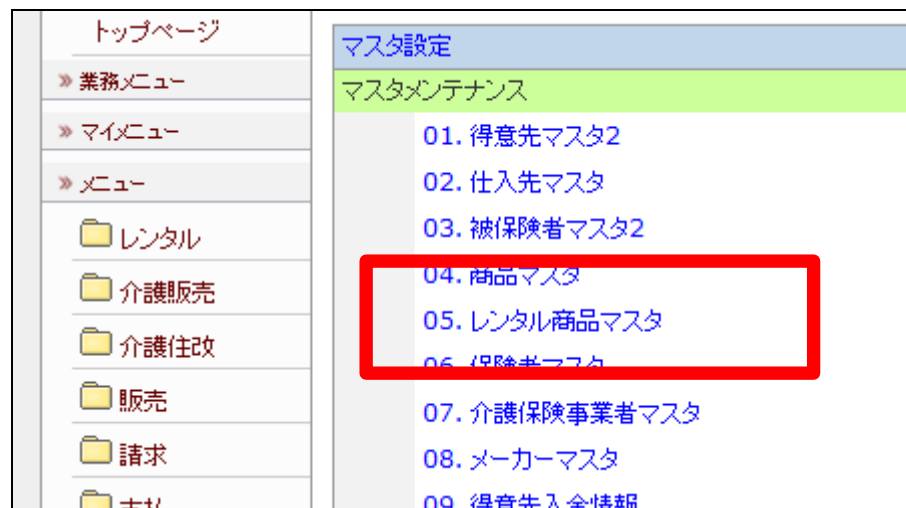
【ポイント】

削除を行うレンタル商品に売上実績がある場合は削除出来ません。

1.
「マスタ設定」メニューをクリックします。



2.
メニューが展開されますので、「レンタル商品マスタ」メニューを選択します。



3.
レンタル商品マスタメンテナンスの
画面が表示されます。

4.
削除を行うレンタル商品を検索する
ために「検索」をクリックします。

5.
商品検索画面が表示されます。

商品CD	商品名	仕入先	品番	販売単価	仕入単価	増上(%)	TATSU
030105000	車いす用台	717710		0	0		
A1 111	介助用「ワンタ」	577710		5000	4000	50	00000 00001
A1 112	「ワンタ」(200kg)	577710		2000	1000	50	00000 00002
A1 113	「ワンタ」(400kg)	577710		4000	2000	50	00000 00003
A1 114	「ワンタ」(600kg)	577710		5000	2500	50	00000 00004
A1 115	「ワンタ」(800kg)	577710		5000	500	50	00000 00005

6.

削除を行うレンタル商品の検索を行い、商品CDをクリックします。

商品CD	商品名	仕入先	メーカー品番	販売
9999999999	限度額調整	チョウセイウ		
A1-111	介護ベッド 2モーター 91cm	マルマルレンタル		80
A1-112	サイドレール(2本組)	マルマルレンタル		20
A1-113	マットレス 91cm	マルマルレンタル		40
A1-114	自走式車いす	マルマルレンタル		50
ABC-1001	11	マルマルレンタル		10

7.

元の画面に戻り、選択した商品CDが表示されます。

8.

メンテナンス区分は「削除」を選択します。

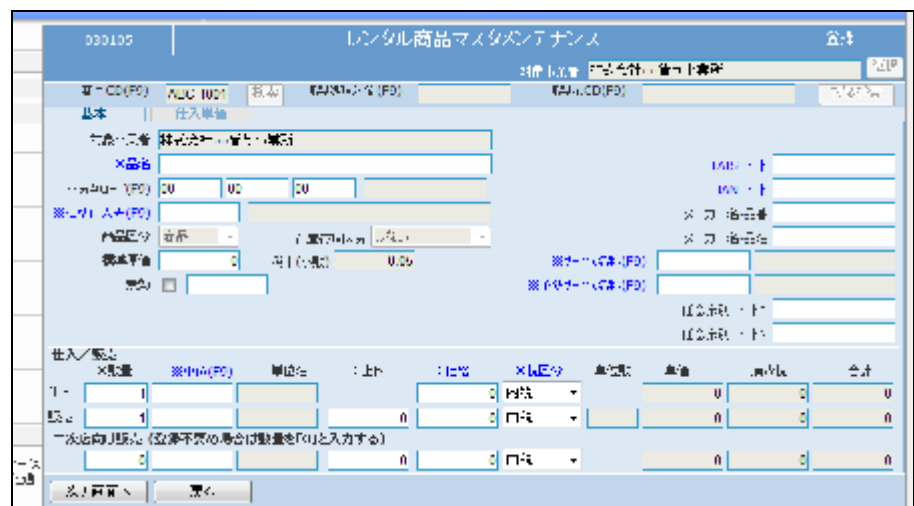
9.

「次の画面へ」をクリックします。



10.

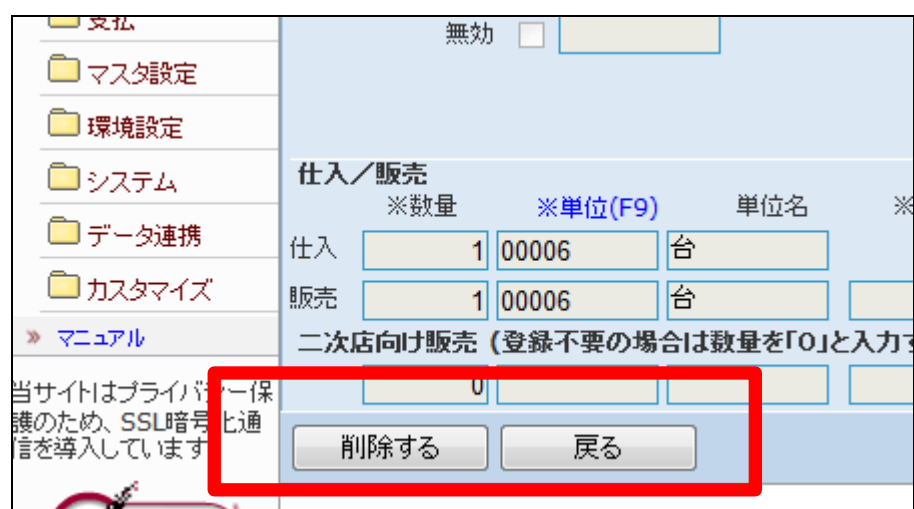
レンタル商品メンテナンス画面が表示されます。



11.

レンタル商品を削除する場合は「削除する」をクリックします。

削除を中止する場合は「戻る」をクリックします。



12.
レンタル商品の削除が行われまし
た。

CSS	care business support system
レンタル商品マスタメンテナンス	
株式会社〇〇貸与事業所	
商品CD : ABC-1001	
削除が終了しました。	