

■ 11-4-1 モニタリング報告の例文を追加する

モニタリング報告書作成画面で表示される例文集に、オリジナル文書の追加が行えます。

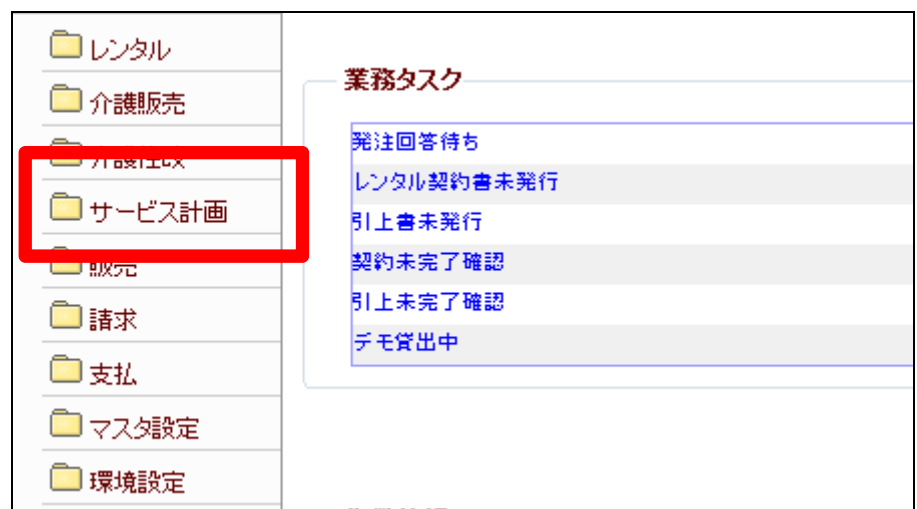
例文登録メニューについて

選定文書(長文)マスタメンテナンス	例文が1つの文章で構成されている場合の文章の追加・変更が行えます。項目1から参照して下さい。
-------------------	--

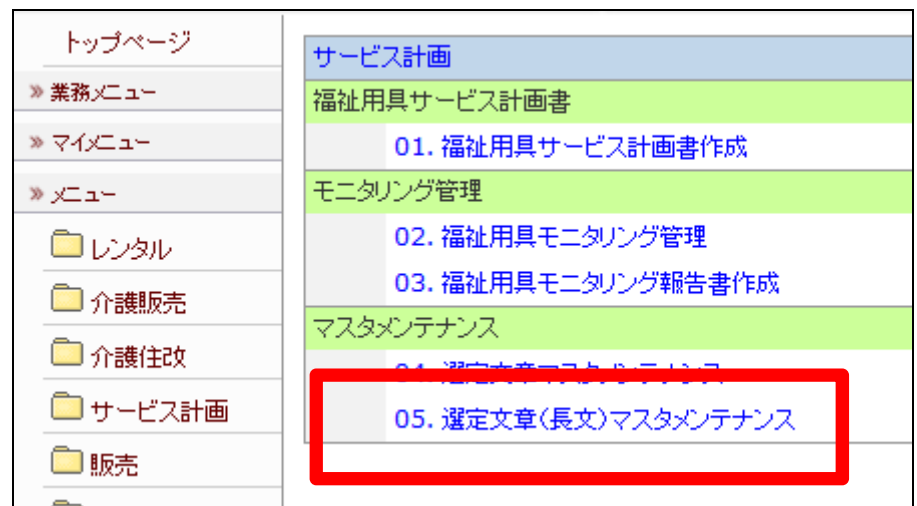
【ポイント】

初期登録されている例文についてはメンテナンスすることはできません。

1.
「サービス計画」メニューを選択します。



2.
メニューが展開されますので、「選定文章(長文)マスタメンテナンス」メニューを選択します。



3.
選定文章(長文)マスタメンテナンス画面が表示されます。

4.
メンテナンスを行う区分を選択します。

5.
「次の画面へ」をクリックします。

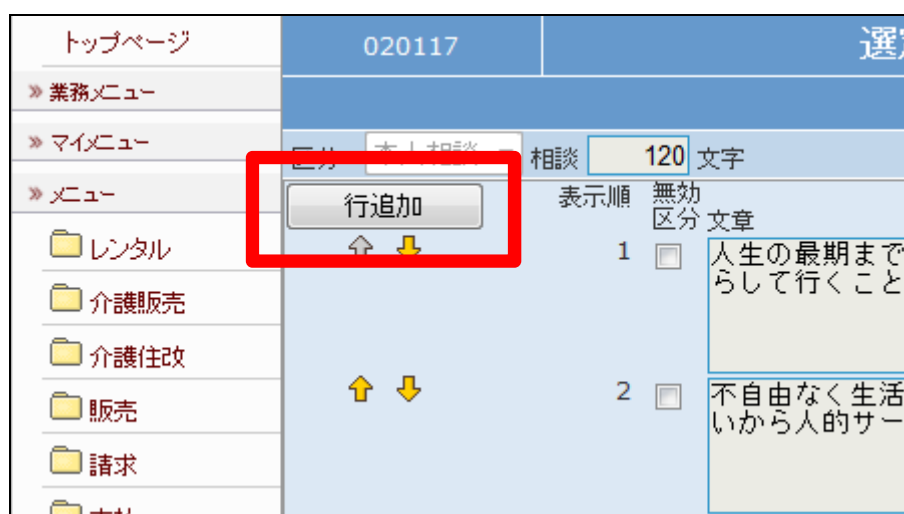
6.

選定文章(長文)マスタメンテナンス画面が表示されます。



7.

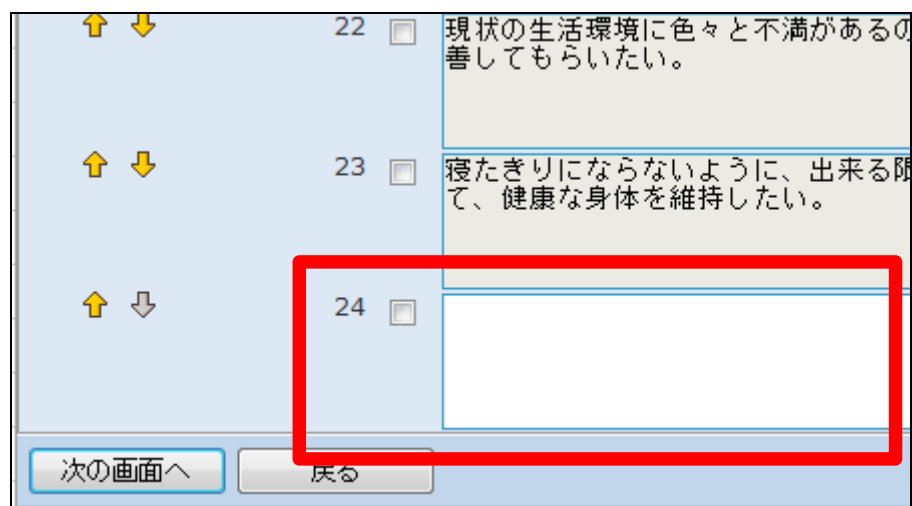
「行追加」をクリックします。



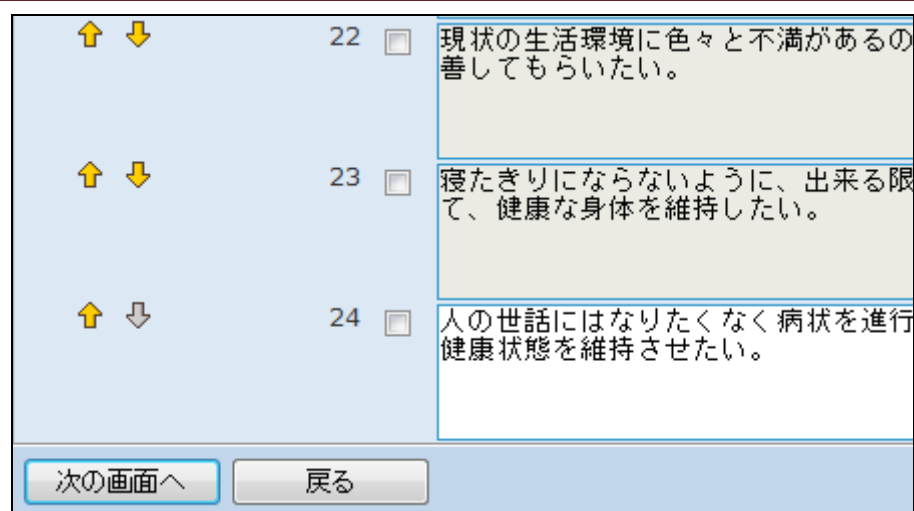
8.

例文集の最後までスクロールを行います。

空白行が表示されます。



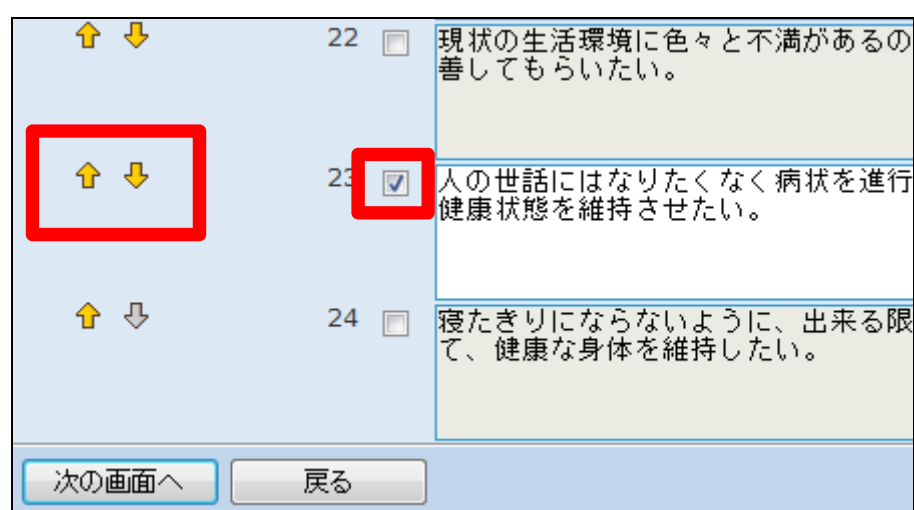
9.
文章を追加します。



↑ ↓	22	<input type="checkbox"/>	現状の生活環境に色々と不満があるの 善してもらいたい。
↑ ↓	23	<input type="checkbox"/>	寝たきりにならないように、出来る限 て、健康な身体を維持したい。
↑ ↓	24	<input type="checkbox"/>	人の世話にはなりたくなく病状を進行 健康状態を維持させたい。

次の画面へ 戻る

10.
追加した文章の表示順を変更する
場合はチェックボックスのチェック
を行い、矢印で上下へ移動を行いま
す。



↑ ↓	22	<input type="checkbox"/>	現状の生活環境に色々と不満があるの 善してもらいたい。
↑ ↓	23	<input checked="" type="checkbox"/>	人の世話にはなりたくなく病状を進行 健康状態を維持させたい。
↑ ↓	24	<input type="checkbox"/>	寝たきりにならないように、出来る限 て、健康な身体を維持したい。

次の画面へ 戻る

11.
内容を確認して、「次の画面へ」を
クリックします。



- 環境設定
- システム
- データ連携
- 実績
- EKN連携
- EKN導入
- 管理者メニュー
- 初期導入メニュー
- カスタムメニュー
- マニュアル

↑ ↓	23	<input checked="" type="checkbox"/>	人の世話にはな 健康状態を維持
↑ ↓	24	<input type="checkbox"/>	寝たきりになら て、健康な身体

次の画面へ 戻る

12.

選定文章(長文)の登録画面が表示されます。

選定文章を登録する場合は「変更する」をクリックします。

登録を中止する場合は「戻る」をクリックします。

選定文章ID	ステータス	内容
4	<input type="checkbox"/>	生活範囲を広げたい。
5	<input type="checkbox"/>	自分で移動できるようにしたい。
6	<input type="checkbox"/>	身体機能の低下

変更する 戻る

13.

選定文章(長文)の登録が行われました。

SS care business support system

選定文章(長文)マスタメンテナンス

株式会社〇〇貸与事業所 東京支店

区分: 利用状況

変更が終了しました。