

■ 11-4-2 追加したモニタリング報告の例文を変更する

モニタリング報告書作成画面で表示される例文集に追加したオリジナル文書の変更が行えます。

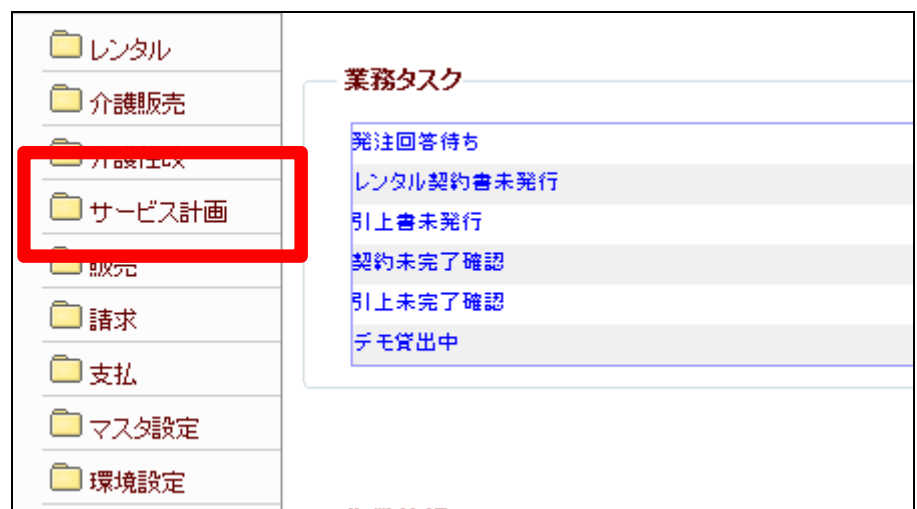
例文登録メニューについて

選定文書(長文)マスタメンテナンス	例文が1つの文章で構成されている場合の文章の追加・変更が行えます。項目1から参照して下さい。
-------------------	--

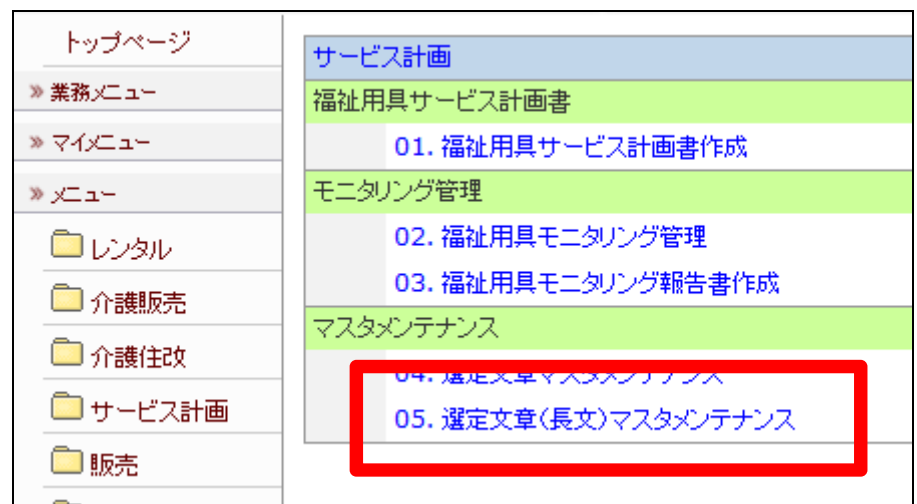
【ポイント】

初期登録されている例文についてはメンテナンスすることはできません。

1.
「サービス計画」メニューを選択します。



2.
メニューが展開されますので、「選定文章(長文)マスタメンテナンス」メニューを選択します。



3.
選定文章(長文)マスタメンテナンス画面が表示されます。

4.
メンテナンスを行う区分を選択します。

5.
「次の画面へ」をクリックします。

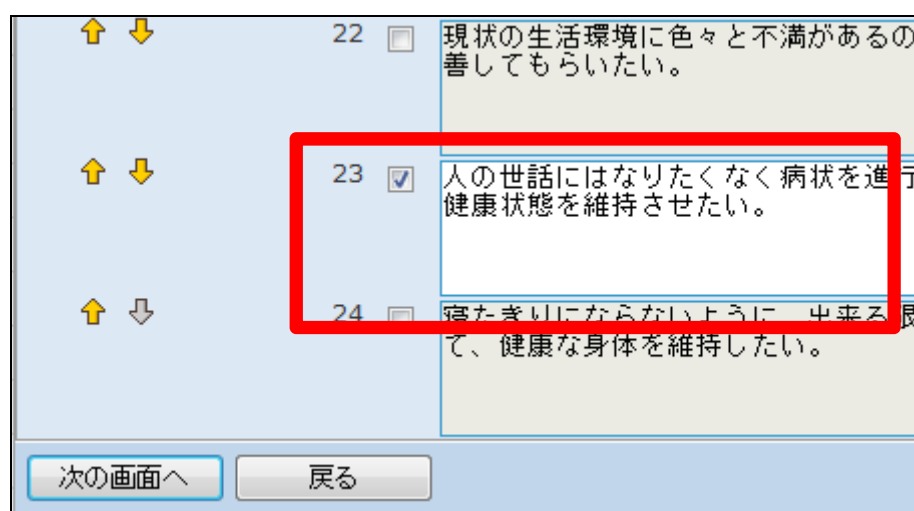
6.

選定文章(長文)マスタメンテナンス画面が表示されます。



7.

メンテナンスを行う文章を選択します。
オリジナル文章は入力項目が白色に表示されています。



8.

オリジナル文章には「USER」の管理番号が表示されます。



9.
文章を変更します。

10.
追加した文章の表示順を変更する場合はチェックボックスのチェックを行い、矢印で上下へ移動を行います。

11.
内容を確認して、「次の画面へ」をクリックします。

12.

選定文章(長文)の変更画面が表示されます。

選定文章を変更する場合は「変更する」をクリックします。

変更を中止する場合は「戻る」をクリックします。

選定文章ID	ステータス	選定文章(長文)
4	<input type="checkbox"/>	生活範囲を広げたい。
5	<input type="checkbox"/>	自分で移動できるようにしたい。
6	<input type="checkbox"/>	身体機能の低下

変更する 戻る

13.

選定文章(長文)の変更が行われました。

SS care business support system

選定文章(長文)マスタメンテナンス

株式会社〇〇貸与事業所 東京支店

区分: 利用状況

変更が終了しました。