

■2-14-2 集金代行サービス機能をご利用する前に準備すること

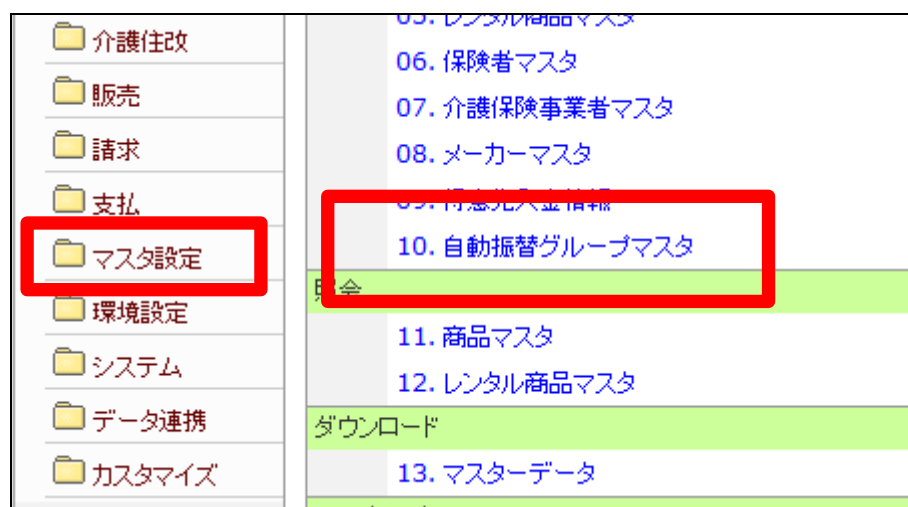
集金代行サービス機能をご利用する前に以下のご準備が必要です。

準備手順	参照メニュー
① 集金代行サービスで利用する自社口座情報を登録する	1-3-13 自動振替口座の銀行情報を登録する
② 口座引き落とし予定日を登録する	項目3をご参照下さい
③ ご利用者の引落口座情報を登録する	1-3-18 ご利用者の代金回収情報を登録する

1.

① 集金代行サービスで利用する
自社口座情報を登録する

「1-3-13 自動振替口座の銀行
情報を登録する」をご参照下さ
い。



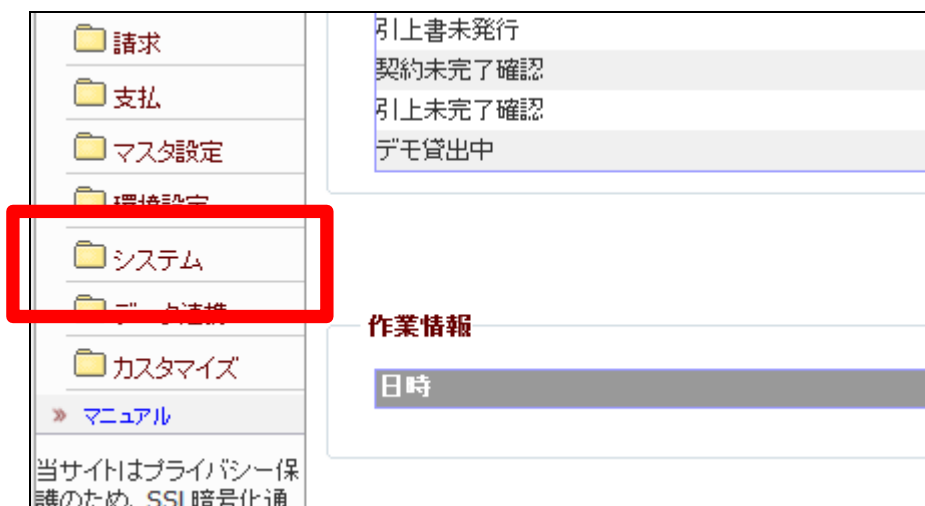
2.

自動振替グループマスタを登録し
ます。
集金代行サービスを管理する銀行
口座を入力します。

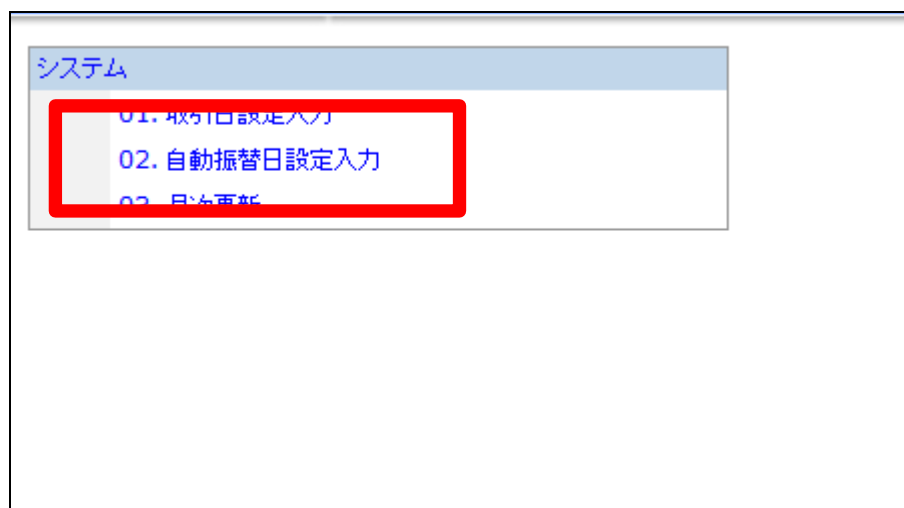
 A screenshot of the '自動振替グループマスタ' (Automatic Transfer Group Master) form. At the top, there's a header with '030110' and the title '自動振替グループマスタ'. Below the header, there's a section for '自動振替グループ' with input fields for '01' and 'グループ1', and a '検索' (Search) button. The main section is titled '<振替先銀行情報>' (Transfer Bank Information) and contains several input fields: '委託者コード' (111111), '口座名義名' (マルマルタイジョウキョウショ), '銀行コード' (9999), '支店コード' (999), '口座番号' (1234567), and '預金区分' (当座). At the bottom, there are buttons for '次の画面へ' (Next Screen) and '戻る' (Back).

3.
②口座引き落とし予定日を登録する

「システム」メニューをクリックします。



4.
メニューが展開されますので、「自動振替日設定入力」メニューを選択します。



5.
自動振替日設定入力画面が表示されます。



6.
対象年を半角数字4桁で入力します。

010102 自動振替日誌

対象年 自動振替グループ グループ1 ▼ 検索

次の画面へ

7.
対象年の入力後画面です。

010102 自動振替日誌

対象年 2011 自動振替グループ グループ1 ▼ 検索

次の画面へ

8.
自動振替グループを選択します。

グループについては「1-3-13
集金代行サービスの銀行情報を
登録する」をご参照下さい。

010102 自動振替日誌

対象年 2011 自動振替グループ グループ1 ▼ 検索

次の画面へ

グループ1
グループ2

9.
「次の画面へ」をクリックします。

10.
自動振替日設定入力画面が表示されます。

11.
自動振替予定日を半角数字8桁で入力します。

【ポイント】

1月分欄には1月分の売上高を口座から引き落とす日を入力します。

例) 1月の引落日ではありません。
2011年1月分を2011年2月27日に引き落とす場合。1月分欄に「20110227」と入力します。

12.

対象年の入力後画面です

引落予定日は集金代行サービス
のご依頼先でご確認下さい。

対象年	2011	自動振替グループ	グループ1	検索
1月分	20110227	2月分	20110327	
4月分	20110527	5月分	20110627	
7月分	20110827	8月分	20110927	
10月分	20111127	11月分	20111227	
<input type="button" value="次の画面へ"/> <input type="button" value="戻る"/>				

13.

内容を確認して自動振替日を登録
する場合は「登録する」をクリックし
ます。

登録を中止する場合は「戻る」をク
リックします。

1月分	20110227	2月分	20110327
4月分	20110527	5月分	20110627
7月分	20110827	8月分	20110927
10月分	20111127	11月分	20111227
<input type="button" value="登録する"/> <input type="button" value="戻る"/>			

14.

自動振替日設定の登録が行われ
ました。

CSS care business support system	
自動振替日設定入力	
株式会社〇〇貸与事業所	
対象年:2011	
自動振替グループ:グループ1	
登録が終了しました。	

15.

③ご利用者の引落口座情報を登録する

「1-3-18 ご利用者の銀行情報を登録する」

16.

被保険者マスタに登録します。

被保険者マスタの請求入金情報TABに入金方法の入力を行います。

【ポイント】

銀行登録済にチェックは必ず入れて下さい。

17.

ご利用者の引落先銀行情報を入力します。

詳しくは「1-3-18 ご利用者の銀行情報を登録する」