

■2-17-8 レンタル仕入価格変更対象データを確認する

レンタル仕入販売価格変更機能でできること

既存レンタル受付データとレンタル商品マスタの仕入価格と税区分が変更できます。既存レンタル受付データの仕入価格と税区分が変更されることにより、仕入計上時に変更後の仕入価格と税区分が適用されます。

レンタル仕入価格変更機能の作業手順

① 仕入単価変更入力(一括)	変更対象データを作成する
② 仕入単価変更対象一覧発行	仕入単価変更入力(一括)メニューで作成を行った変更対象データを確認する
③ 一括仕入単価変更	仕入単価変更入力(一括)メニューで作成を行った変更対象データの変更処理を行う。
④ 仕入単価変更一覧発行	一括仕入単価変更メニューで処理を行った変更後データを確認する

② 仕入単価変更対象一覧発行メニュー

仕入単価変更入力(一括)で作成を行った変更対象データの確認ができます。一覧表には変更対象商品を契約中の利用者がリストアップされます。

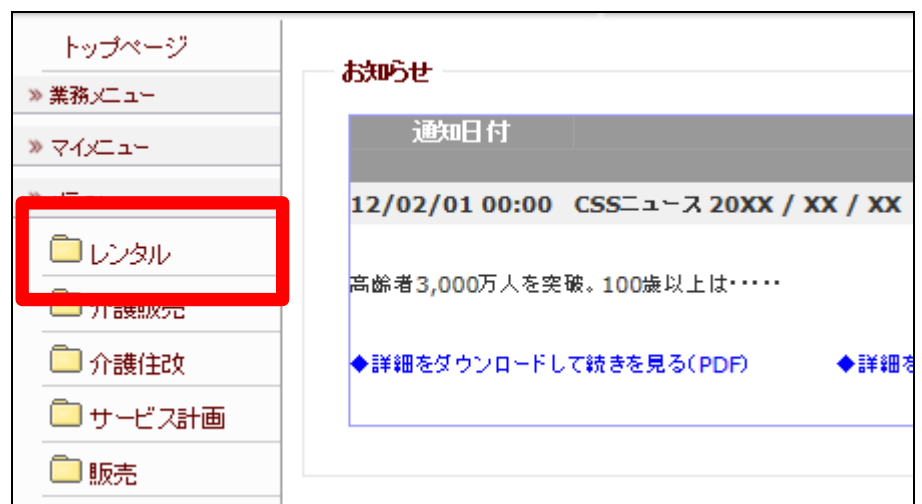
【出力帳票】

仕入単価変更対象一表

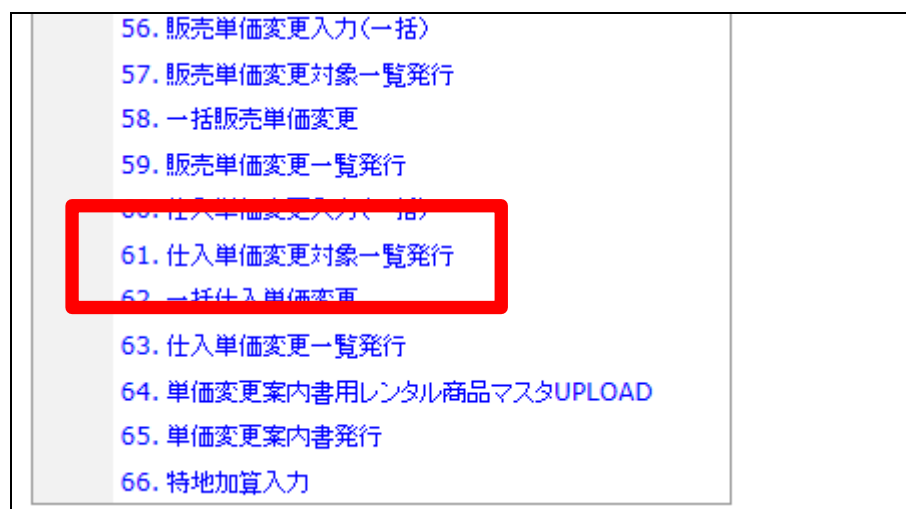
【ポイント】

当メニューはレンタル商品の仕入価格変更を行う対象データを作成する機能となります。実際の仕入価格変更は「一括仕入単価変更」メニューでの処理実行後となります。

1.
「レンタル」メニューを選択します。

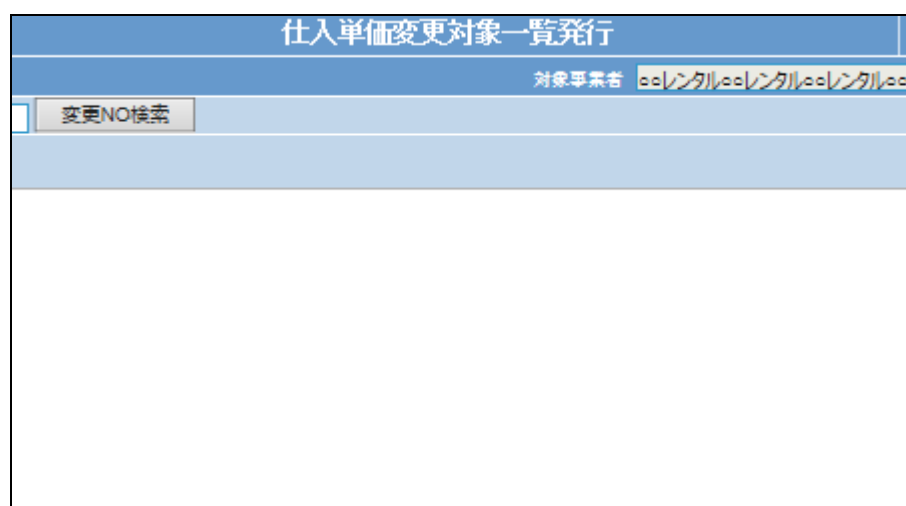


2.
メニューが展開されますので、「仕入単価変更対象一覧発行」メニューを選択します。



A screenshot of a menu list. The items are numbered 56 to 66. Item 61, '仕入単価変更対象一覧発行' (Purchase Unit Price Change Target List Issuance), is highlighted with a red rectangular box. Other items include '販売単価変更入力(一括)' (Sales Unit Price Change Input (Batch)), '一括販売単価変更' (Batch Sales Unit Price Change), and '仕入単価変更入力(一括)' (Purchase Unit Price Change Input (Batch)).

3.
仕入単価変更対象一覧発行画面が表示されます。



A screenshot of the '仕入単価変更対象一覧発行' (Purchase Unit Price Change Target List Issuance) screen. The title bar is blue with the text '仕入単価変更対象一覧発行'. Below the title bar, there is a search bar with the text '変更NO検索' (Change No. Search) and a button labeled '変更NO検索'. The main area of the screen is empty.

4.
一覧発行を行う変更対象データを検索します。
「変更No.検索」をクリックします。



A screenshot of the search screen. The title bar is blue with the text '仕入単価変更対' (Purchase Unit Price Change Target). Below the title bar, there is a search bar with the text '変更NO' (Change No.) and a button labeled '変更NO検索'. The button is highlighted with a red rectangular box. Below the search bar, there is a button labeled '次の画面へ' (Next Screen).

5.

内容を確認して、変更を行う変更No.を選択します。

キーワード	<input type="text"/>	検索する
変更NO	登録日	摘要
00000005	2013-06-01	
閉じる		

6.

一覧発行を行う変更No.が表示されます。
「次の画面へ」をクリックします。

040408	仕入単価変更対	
変更NO	00000005	変更NO検索
次の画面へ		

7.

仕入単価変更対象一覧発行の確認画面が表示されます。

仕入単価変更対象一覧発行						
対象事業者 eelレンタルeelレンタルeelレンタルeel						
変更NO検索						
	変更前単価	変更前税区分	変更後単価	変更後税区分	変更後消費税率	価格
車いす AR-500	1750	内税	2100	非課税	0.05	2100
知機器Aタイプ 室内用	9900	外税	11000	非課税	0.05	11000
知うせお待ちくん HS-	6800	外税	7200	非課税	0.05	7200
付マシセンター	5500	外税	5800	非課税	0.05	5800
立促進 TEST07	3898	非課税	3800	非課税	0.05	3800
うハット2モーター-KQ-60	3000	非課税	3200	非課税	0.05	3200
KQ-933G(GC木目)	4000	非課税	4300	非課税	0.05	4300
戻る						

8.

内容を確認して「発行する」をクリックします。

変更NO 00000005		変更NO検索		変更前単価	変更前税区分	変更
行	商品コード(F9)	商品名				
1	001	自走式車いす AR-500		1750	内税	▼
2	01-0101-0	徘徊感知機器Aタイプ 室内用		9900	外税	▼
3	01-0107-0	徘徊お知らせお待ちくん HS		6600	外税	▼
4	01-0108-1	送信機付マットセンサー		5500	外税	▼
5	1025-TEST0	楽匠自立促進 TEST07		3698	非課税	▼
6	11-0121-0	ホームアラーム 2モーター-KQ-60		3000	非課税	▼
7	11-0150-0	アラ21KQ-933G(GC木目)		4000	非課税	▼

9.

発行が可能となると画面中央に「保存する場合は、ここを右クリック「対象をファイルに保存(A)...」を選択して下さい。」と表示されます。

左クリックを行うと画面上に帳票(PDF)が表示されます。

右クリックを行うとパソコンに帳票が保存されます。

仕入単価変更対象一覧発行	
<p>〇〇レンタル〇〇レンタル〇〇レンタル〇〇</p> <p>変更NO :00000005 リストの発行が完了しました。</p> <p>保存する場合は、ここを右クリック「対象をファイルに保存(A)...」を選択して下さい。</p>	

【ポイント】

当メニューは仕入価格変更を行う対象データの内容を確認する機能となります。実際の仕入価格変更は「一括仕入単価変更」メニューでの処理実行後となります。