

■2-17-9 レンタル仕入価格変更処理を行う

レンタル仕入価格変更機能でできること

既存レンタル受付データとレンタル商品マスタの仕入価格と税区分が変更できます。既存レンタル受付データの仕入価格と税区分が変更されることにより、仕入計上時に変更後の仕入価格と税区分が適用されます。

レンタル仕入価格変更機能の作業手順

| | |
|----------------|---|
| ① 仕入単価変更入力(一括) | 変更対象データを作成する |
| ② 仕入単価変更対象一覧発行 | 仕入単価変更入力(一括)メニューで作成を行った変更対象データを確認する |
| ③ 一括仕入単価変更 | 仕入単価変更入力(一括)メニューで作成を行った変更対象データの変更処理を行う。 |
| ④ 仕入単価変更一覧発行 | 一括仕入単価変更メニューで処理を行った変更後データを確認する |

③ 一括仕入単価変更メニュー

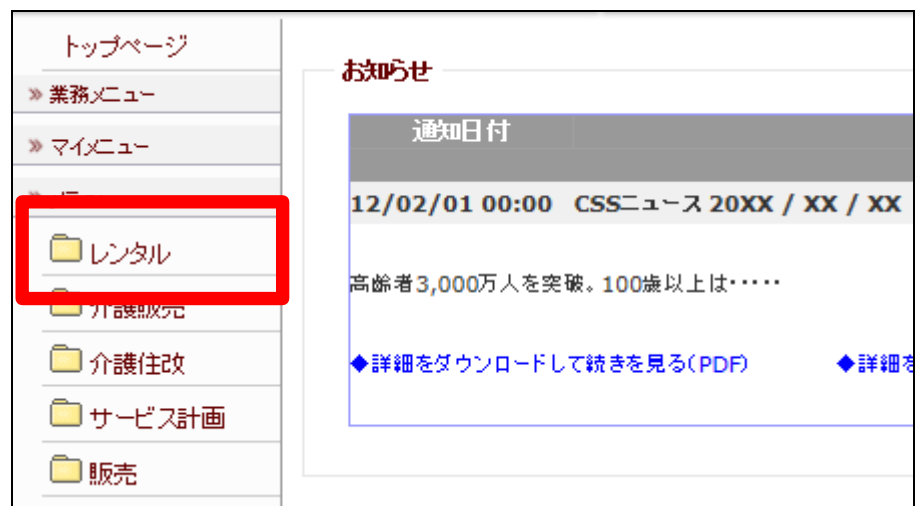
仕入単価変更入力(一括)で作成を行った変更対象データを利用して、仕入単価の変更処理を行います。当メニューで処理を行うことにより下記データが変更されます。

- ・レンタル受付データの仕入単価と税区分
- ・レンタル商品マスタの仕入単価と税区分

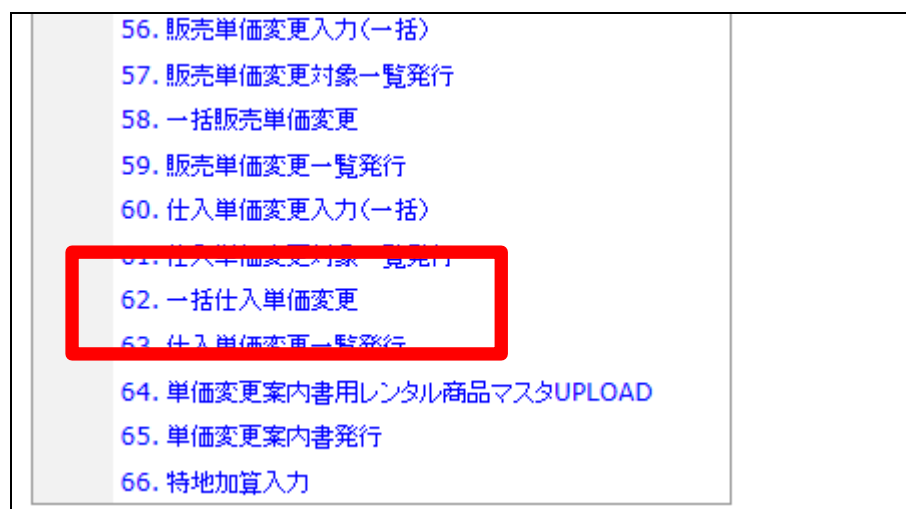
【ポイント】

当メニューで処理を行った時点で変更対象データが変更されます。変更するタイミングにご注意下さい。

1. 「レンタル」メニューを選択します。



2.
メニューが展開されますので、「一括仕入単価変更」メニューを選択します。



56. 販売単価変更入力(一括)
57. 販売単価変更対象一覧発行
58. 一括販売単価変更
59. 販売単価変更一覧発行
60. 仕入単価変更入力(一括)
61. 仕入単価変更対象一覧発行
62. 一括仕入単価変更
63. 仕入単価変更一覧発行
64. 単価変更案内書用レンタル商品マスタUPLOAD
65. 単価変更案内書発行
66. 特地加算入力

3.
一括仕入単価変更画面が表示されます。

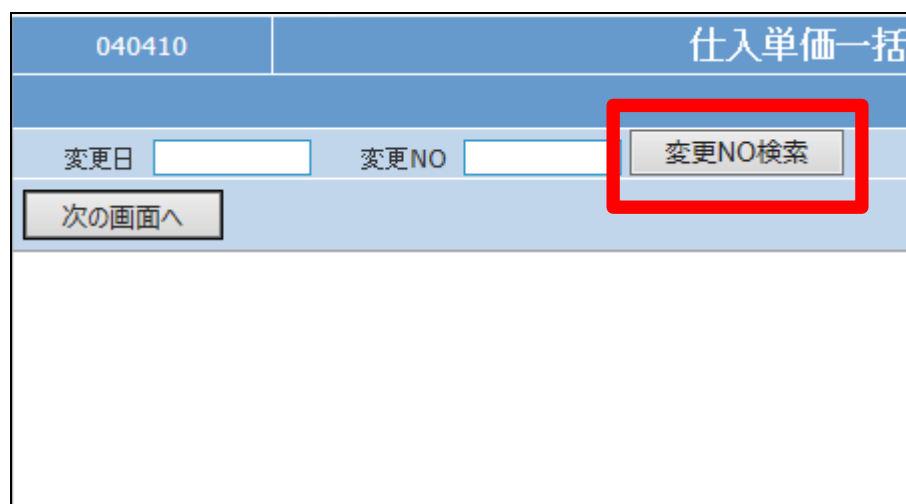


一括仕入単価一括変更処理

対象事業者 ee|レンタル|ee|レンタル|ee|レンタル|ee

変更NO 変更NO検索

4.
一括仕入単価変更を行う変更対象データを検索します。
「変更No.検索」をクリックします。



040410 一括仕入単価一括

変更日 変更NO 変更NO検索

次の画面へ

5.

内容を確認して、変更を行う変更No.を選択します。

This screenshot shows a search interface. At the top, there is a 'キーワード' (Keyword) input field and a '検索する' (Search) button. Below this is a table with three columns: '変更NO' (Change No.), '登録日' (Registration Date), and '摘要' (Summary). The table contains one entry with '変更NO' 00000005 and '登録日' 2013-06-01. Below the table is a '閉じる' (Close) button.

| 変更NO | 登録日 | 摘要 |
|----------|------------|----|
| 00000005 | 2013-06-01 | |

6.

一括変更を行う変更No.が表示されます。また変更日の入力を行います。

This screenshot shows the '一括変更' (Bulk Change) screen. At the top, there is a header with '040410' and '仕入単価一括' (Bulk Unit Price Input). Below the header, there is a red box highlighting the input fields: '変更日' (Change Date) with the value '20140401', '変更NO' (Change No.) with the value '00000005', and a '変更NO検索' (Change No. Search) button. Below these fields is a '次の画面へ' (Next Screen) button.

【ポイント】

変更日は処理を行った日付など任意で入力を行います。変更が自動的に実行される日付ではありません。

7.

「次の画面へ」をクリックします。

This screenshot is identical to the previous one, showing the '一括変更' (Bulk Change) screen. However, the '次の画面へ' (Next Screen) button is highlighted with a red box, indicating the next step in the process.

8.

一括仕入単価変更処理の確認画面が表示されます。

| 仕入単価一括変更処理 | | | | | | | |
|-----------------------------|----------|-----------|---------|---------|----|--|--|
| 対象事業所: ○○レンタル○○レンタル○○レンタル○○ | | | | | | | |
| 変更NO | 00000005 | 変更NO検索 | | | | | |
| 変更前単価 | 変更前税区分 | 変更後単価 | 変更後税区分 | 変更後消費税率 | 価格 | | |
| 車いす AR-500 | 1750 内税 | 2100 非課税 | 0.05 税率 | 2100 | | | |
| 知能感知機器Aタイプ 室内用 | 9900 外税 | 11000 非課税 | 0.05 税率 | 11000 | | | |
| お知らせお待ちくん HS | 6600 外税 | 7200 非課税 | 0.05 税率 | 7200 | | | |
| 送信機付マッペンサー | 5500 外税 | 5800 非課税 | 0.05 税率 | 5800 | | | |
| 立促進 TEST07 | 3698 非課税 | 3800 非課税 | 0.05 税率 | 3800 | | | |
| ハット2モーター-KQ-60 | 3000 非課税 | 3200 非課税 | 0.05 税率 | 3200 | | | |
| KQ-933G(GC木目) | 4000 非課税 | 4300 非課税 | 0.05 税率 | 4300 | | | |

戻る

9.

内容を確認して「変更する」をクリックします。

【ポイント】

当メニューを実施することにより仕入価格変更が行われることとなります。変更するタイミングにご注意下さい。

| | | | | | |
|---|------------|-------------------|------|-----|--|
| 1 | 001 | 自走式車いす AR-500 | 1750 | 内税 | |
| 2 | 01-0101-0 | 徘徊感知機器Aタイプ 室内用 | 9900 | 外税 | |
| 3 | 01-0107-0 | 徘徊お知らせお待ちくん HS | 6600 | 外税 | |
| 4 | 01-0108-1 | 送信機付マッペンサー | 5500 | 外税 | |
| 5 | 1025-TEST0 | 楽匠自立促進 TEST07 | 3698 | 非課税 | |
| 6 | 11-0121-0 | ハット2モーター-KQ-60 | 3000 | 非課税 | |
| 7 | 11-0150-0 | アウ21KQ-933G(GC木目) | 4000 | 非課税 | |

変更する 戻る

10.

一括仕入価格の変更処理が行われました。

【ポイント】

当メニューを実施することにより仕入価格変更が行われたこととなります。

| 仕入単価一括変更処理 | |
|----------------------|--|
| ○○レンタル○○レンタル○○レンタル○○ | |
| 変更NO :00000005 | |
| 更新が終了しました。 | |

11.

変更処理内容を確認するために
仕入単価変更対象一覧の発行を
行います。

仕入単価変更対象一覧を発行す
る場合は「発行する」をクリックしま
す。

12.

発行が可能となると画面中央に
「保存する場合は、ここを右クリッ
ク「対象をファイルに保存
(A)...」を選択して下さい。」と表
示されます。

左クリックを行うと画面上に帳票
(PDF)が表示されます。

右クリックを行うとパソコンに帳票
が保存されます