

■ 2-2-5 受注確認書が来たとき

レンタル申込みの連絡をレンタル卸会社へ行った後、卸会社から受注の確認書がFAXなどで案内が行われます。受注確認書の案内があった段階で「仕入契約No.入力」の処理を行います。

「仕入契約No.」とはレンタル商品の卸会社とかわすレンタル契約の番号です。卸会社によっては発行されない場合もあります。

トップ画面の業務タスク

① 発注回答待ち	「仕入契約No.入力」処理を行うまで表示されます
----------	--------------------------

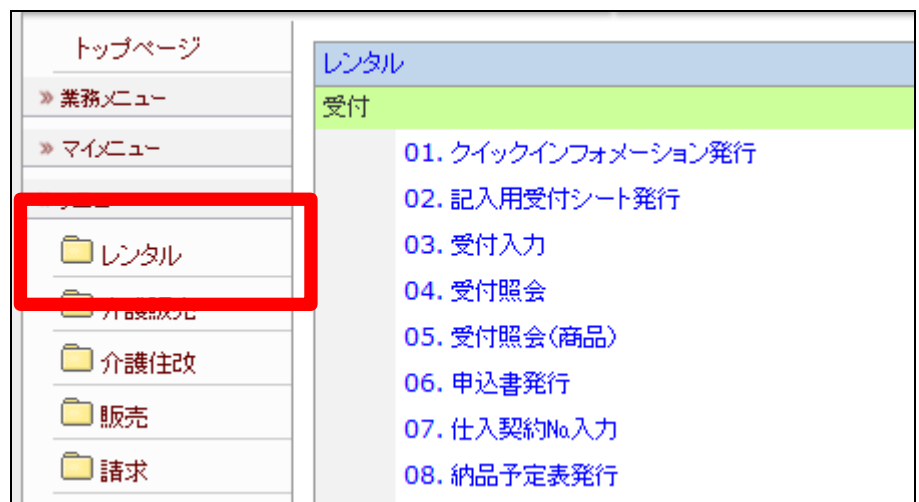
【ポイント】

「仕入契約No.入力」は発注連絡漏れを防ぐ機能です。トップページの業務タスクに「発注回答待ち」件数が表示されていることが、受注の確認が取れていないことを表しています。

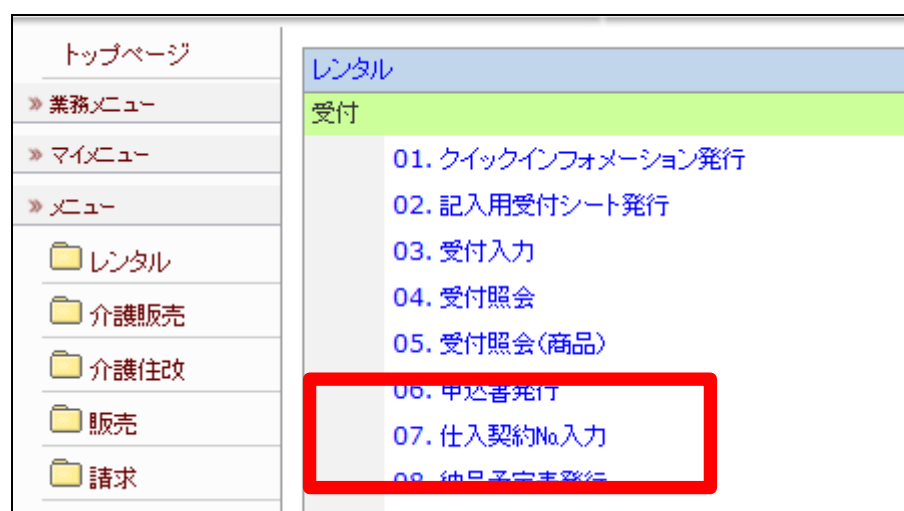
1. トップページの業務タスクに「発注回答待ち」が表示されています。



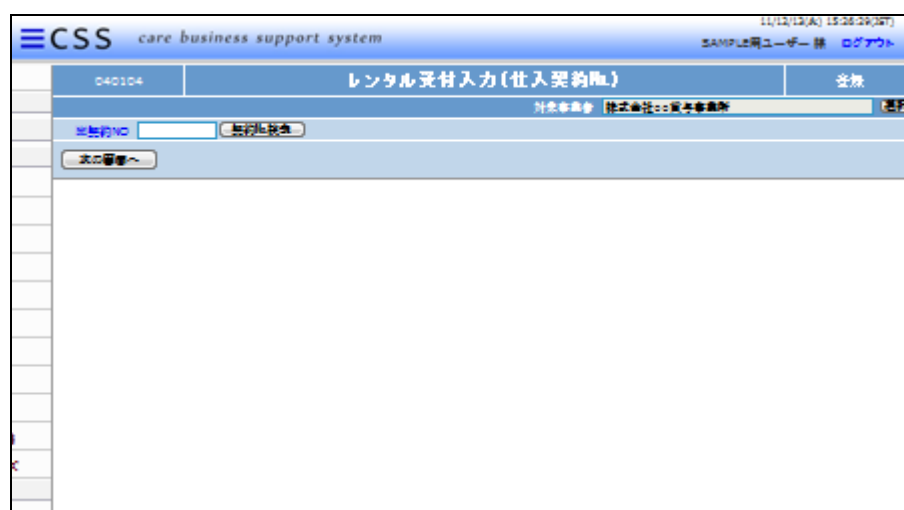
2. 「レンタル」メニューをクリックします。



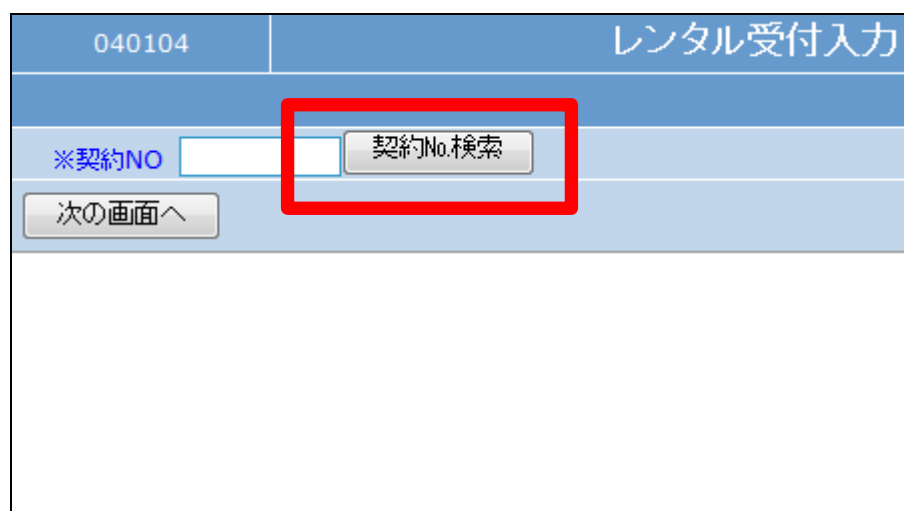
3.
メニューが展開されますので、「仕入契約No.入力」メニューを選択します。



4.
仕入契約No.入力画面が表示されます。



5.
「契約No.検索」をクリックします。



6.

検索結果画面が表示されます。処理を行う受付No.を選択します。

検索結果に表示される受付は「仕入契約No.入力」が未処理のものだけ表示されます。

契約NO	被保険者	被保険者CD	レンタル期間
00002329	日本 太郎	1111111111	2012-02-

7.

処理を行う受付No.が表示されます。

「次の画面へ」をクリックします。

8.

仕入契約No.入力画面が表示されます。

行番号	商品コード(PS)/商品名	サービス名	数/デモ	単価	税別	消費税	小計	税小計	合計
1	A5-111	171003	1	(販売) 5000	5000	0	5000	0	5000
	介護ベッド 24-3-91cm			(仕入) 4000	4000	0	4000	0	4000
2	A5-112	171004	1	(販売) 4000	4000	0	4000	0	4000
	介護ベッド 24-3-91cm			(仕入) 2000	2000	0	2000	0	2000
3	A5-113	171004	1	(販売) 2000	2000	0	2000	0	2000

9.

仕入契約No.を入力します。

【ポイント】

「仕入契約No.」とはレンタル商品の卸会社とかわすレンタル契約の番号です。卸会社によっては発行されない場合もあります。発行されない場合は任意の半角英数字を入力して下さい。

※契約日	20120216	介護給付	
※契約NO	00002329	契約No.検索	※被保険者ID(P9)
※仕入契約NO.			※納品予定日
取引区分	介護レンタル		介護保険名称
被保険者番号	000000	1111111111	支援事業者
受取希望日	20120215 10:30		配送種類
※直送先場所	契約者住所		個人負担
仕入先名	株式会社○○レンタル		摘要
契約期間	20120216	-20120815	担当者
利用サービス	国保連		併用利用サービス

10.

入力後の画面です。

※契約日	20120216	介護給付	
※契約NO	00002329	契約No.検索	※被保険者ID(P9)
※仕入契約NO.	11-11-11111		※納品予定日
取引区分	介護レンタル		介護保険名称
被保険者番号	000000	1111111111	支援事業者
受取希望日	20120215 10:30		配送種類
※直送先場所	契約者住所		個人負担
仕入先名	株式会社○○レンタル		摘要
契約期間	20120216	-20120815	担当者
利用サービス	国保連		併用利用サービス

11.

納品予定日を半角数字8桁で入力します。

【ポイント】

納品予定日とは卸会社が予定する納品の予定日です。

対象事業者		株式会社○○貸与事業所
※被保険者ID(P9)	000001	日本 太郎
※納品予定日		
介護保険名称	介護保険	
支援事業者	○○ケアプランセンター	
配送種類	自社入れ	組立 無
個人負担	日本 太郎	
摘要		
担当者	東京 次郎	
併用利用サービス		

12.
入力後の画面です。

対象事業者 株式会社〇〇貸与事業所	
※被保険者ID(F9)	000001 日本 太郎
※納品予定日	20120215
介護保険名称	介護保険
支援事業者	〇〇ケアプランセンター
配送種類	自社入れ 組立 無
個人負担	日本 太郎
摘要	
担当者	東京 次郎
併用利用サービス	

13.
内容を確認して「次の画面へ」をクリックします。

サイトレール(2本組)					
4	A1-113	171004	1	〈仕入〉	1000
	マットレス 91cm			〈販売〉	4000
5			0	〈仕入〉	2000
				〈販売〉	0
6			0	〈仕入〉	0
				〈販売〉	0
				〈仕入〉	0

次の画面へ 戻る

14.
仕入契約No.入力の登録画面が表示されます。

登録する場合は「登録する」をクリックします。

登録を中止する場合は「戻る」をクリックします。

サイトレール(2本組)					
4	A1-113	171004	1	〈仕入〉	1000
	マットレス 91cm			〈販売〉	4000
5			0	〈仕入〉	2000
				〈販売〉	0
6			0	〈仕入〉	0
				〈販売〉	0
				〈仕入〉	0

登録する 戻る

15.

仕入契約No.入力の登録が行われました。

CSS care business support system

レンタル受付入力(仕入契約No.)

株式会社〇〇貸与事業所
契約NO :00002329

登録が終了しました。

16.

トップページの業務タスクから「発注回答待ち」の表示が消えました。

業務タスク

発注回答待ち	1件
レンタル契約書未発行	
引上書未発行	
契約未完了確認	1件
引上未完了確認	
デモ貸出中	