

■3-1-2 介護保険販売業務を行う前に準備すること

介護保険販売業務機能をご利用する前に以下のご準備が必要です。

以下の登録が完了した段階で介護保険販売業務のご利用が行えます。

準備手順	内容
① 販売商品を登録する	販売を行う商品の登録を行います。詳しくは「1-3-26 販売商品情報を登録する」をご参照下さい。
② ご利用者マスタを登録する	ご利用者の介護販売用の情報を追加します。詳しくは「1-3-15 ご利用者情報を登録する」をご参照下さい。
③ 申請する市町村を登録する	福祉用具販売費の支給申請を行う市町村を登録します。詳しくは「1-3-20 個人以外の得意先情報と登録する」をご覧下さい。

【ポイント】

- ・上記の登録内容は販売受付入力の途中では登録作業が行えません。事前にマスタの準備が必要となります。
- ・当システムでは売上は次のように計上されます。
 - ① 介護販売メニューで受領委任払いを選択した場合の売上は行政90%・本人10%に計上されます。
 - ② 償還場払いを選択した場合の売上は行政0%・本人100%に計上されます。

1.

①販売商品を登録する

「1-3-26 販売商品情報を登録する」をご参照下さい。

「マスタ設定」メニューの「商品マスタ」メニューを選択します。

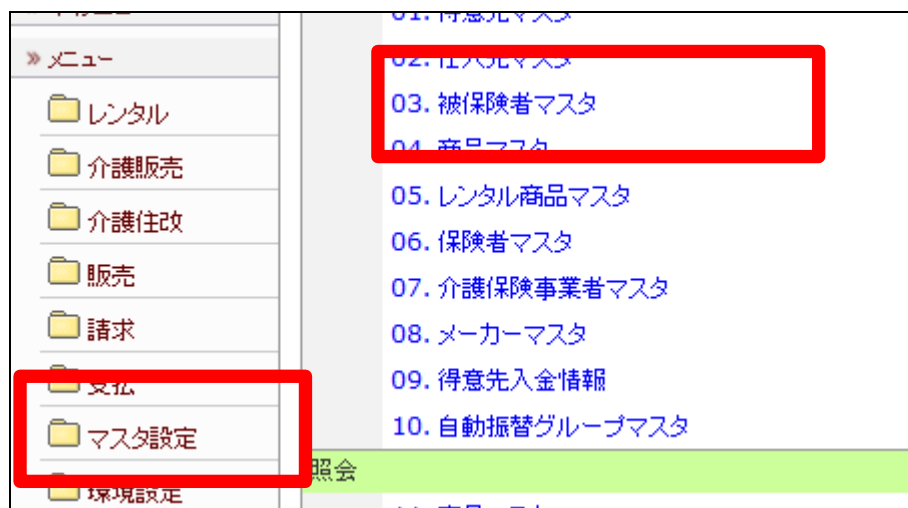


2.

②ご利用者マスタを登録する

「1-3-15 ご利用者情報を登録する」をご参照下さい。

「マスタ設定」の「被保険者マスタ」メニューをクリックします。

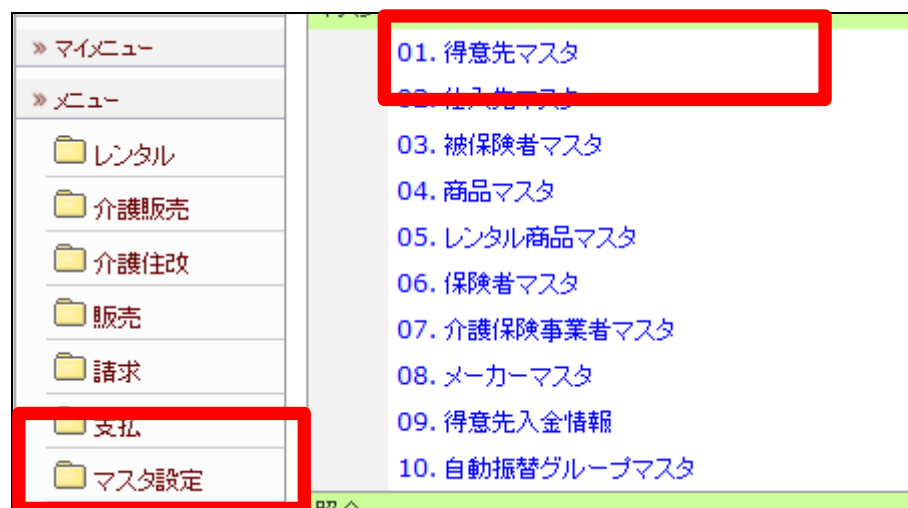


3.

③申請する市町村を登録する

「1-3-20個人以外の得意先情報と登録する」をご覧下さい。

「マスタ設定」の「得意先マスタ」メニューをクリックします。



4.

得意先マスタの登録を行います。

【得意先基本情報TAB】

入力サンプルです。

市役所名称又は担当課名称で登録します。

【ポイント】

郵便番号・住所・電話番号は登録必須項目ですが、帳票には表示されませんので仮内容で登録を行っても問題はありません。

※得意先基本情報		入金銀行情報	
対象事業者	株式会社〇〇貸与事業所		
無効	<input type="checkbox"/>		
※得意先種別(F9)	02	行政	検索
※担当者(F9)	001	東京 次郎	検索
<得意先情報>			
※名称	まるまる市役所介護課		
※カナ名称	マルマルシヤクシヨカノカ		
※郵便番号(F9)	9999999	〒→住所	住所→〒
※住所1	東京都まるまる市〇〇町1-1-1		※電話
住所2			

5.

【入金銀行情報 TAB】

入力サンプルです。

市町村を登録する場合はこのパターンで登録します。

【ポイント】

入金日は実際に振り込まれる日付で登録します。

6.

メニューが展開されますので、「被保険者マスタ」メニューを選択します。

7.

被保険者情報マスタメンテナンス画面が表示されます。

新規にご利用者を登録される場合は「1-3-15 ご利用者情報を登録する」をご参照下さい。

ご利用者情報をすでに登録済の場合は項目5へお進み下さい。

8.

「検索」をクリックします。

被保険者情報メンテナンス

対象事業者 株式会社

検索 被保険者ID取得

9.

検索画面が表示されます。

情報の追加変更を行うご利用者を選択します。

キーワード 検索する 5件中1～5件表示、1

被保険者ID	被保険者名	被保険者カナ名
000005	九州 一郎	キュウシュウ マルロウ
000002	京都 一郎	キョウト マルロウ
000003	埼玉 一郎	サイタマ マルロウ
000001	日本 太郎	ニッポン 知ウ
000004	北海道 一郎	ホッカイドウ マルロウ

閉じる

10.

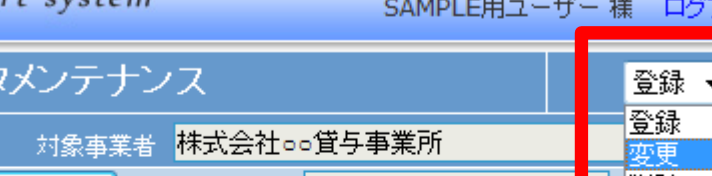
被保険者IDが表示されます。

030103 被保険者情報マス

被保険者ID(F9) 000004 検索 被保険者

次の画面へ

11.
メンテナンス区分は「変更」を選択
します。



Support system

11/12/07(水) 17:13:20(JST)

SAMPLE用ユーザー 様 ログアウト

マスターメンテナンス

対象事業者 株式会社○○貸与事業所

登録者ID取得

登録 ▼

登録

変更

削除

12.
「次の画面へ」をクリックします。

030103		被保険者情報マス	
被保険者ID(F9)	<input type="text" value="000004"/>	<input type="button" value="検索"/>	<input type="button" value="被保険者情報表示"/>
<input type="button" value="次の画面へ"/>			

13. 被保険者情報の変更画面が表示されます。

画面上部の各TABを選択して、変更項目欄を選択します。

CSS		care business support system		11/14/2013 17:18:26 JST	
				SAMPLE用ユーザー 様	ログアウト
030103		被保険者情報メンテナンス			変更
被保険者ID(※)		000004		(姓) 被保険者の氏名	北海道 = 都
被保険者基本		介護保険基本	介護認定	要介護度	介護施設
付帯事業所		指定委託=看護事業所		一般介護上	ADL/介護
<基本情報>					
※初期受診時必須					
住所	北海道 = 都	無効		世帯番号(※)	001
住所	〒000-0000			更新	印刷
(住居情報①) --- 従前住所へ入力					
世帯(※)	1000000	同一住所	住所一致		
住所	東京都中央区○-1-1			TEL1-1	03-0000-0000
				FAX	
(住居情報②) --- 介護保険被保険者の住所が上記と違う場合へ入力					
〒(※)		同一住所	住所一致	TEL1-1	
				FAX	
<介護情報>					
氏名(漢字)				コピペ-1	
氏名(英)		読新	登録		
介護施設(※)					

14.

介護販売 TAB を選択します。

15.

福祉用具販売請求情報を管理するために得意先 CD を取得します。

「得意先 CD 取得」をクリックします。

16.

介護保険基本TAB の基本情報が反映します。

17.

ご利用者の請求情報を管理します。

「請求入金情報」をクリックします。

以下項目を登録します。

- ① 締日コード
- ② 入金日
- ③ 入金方法
- ④ 基本振替日
- ⑤ 銀行登録済
- ⑥ 銀行登録済フラグ取消日

18.

入金方法が集金の場合

締日コードは請求締日を2桁の数字で表示させます。

5日の場合は「05」。20 日の場合は「20」。30 日や 31 日の日付に関わらず月末日の場合は「99」となります。

【ポイント】

介護住改の入金方法は自動引落を選択されても引落データに集計されません。ご注意ください。

19.

介護保険の負担割合を管理します。

「利用サービス情報」をクリックします。

以下の項目を入力します。

- ① 利用サービス
- ② 併用利用サービス
- ③ 個人負担

20.

介護保険区分で「介護保険」を選択した場合

注) 登録は必ず表記通りに行ってください。尚、この負担率は出力帳票の欄外に表示される負担金額を算出する率であり、売上計上を算出する率ではありません。

21.

介護保険区分で「併用生活保護」を選択した場合

「行政への売上配分を100%にする時」

注) 登録は必ず表記通りに行ってください。尚、この負担率は出力帳票の欄外に表示される負担金額を算出する率であり、売上計上を算出する率ではありません。

22.

介護保険区分で「併用生活保護」を選択した場合
「行政への売上配分を90%と10%にする時」

注)登録は必ず表記通りに行ってください。尚、この負担率は出力帳票の欄外に表示される負担金額を算出する率であり、売上計上を算出する率ではありません。

対象事業者 株式会社				
10249H	検索	被保険者ID取得		
介護保険基本	介護レンタル	個人レンタル	介護住改	介護
請求入金情報		利用サービス情報		
併用生活保護				
得意先CD	得意先名	負担率(%)		
10017	東京都介護保険課	検索	90	
10006	生活保護課	検索	10	
			0	

23.

介護保険区分で「単独生活保護(2号)」を選択した場合

注)登録は必ず表記通りに行ってください。尚、この負担率は出力帳票の欄外に表示される負担金額を算出する率であり、売上計上を算出する率ではありません。

対象事業者 株式会社				
10249H	検索	被保険者ID取得		
介護保険基本	介護レンタル	個人レンタル	介護住改	介護
請求入金情報		利用サービス情報		
単独生活保護(2号)				
得意先CD	得意先名	負担率(%)		
10017	東京都介護保険課	検索	100	
		検索	0	
			0	

24.

【ポイント】

受領委任時の売上負担率について

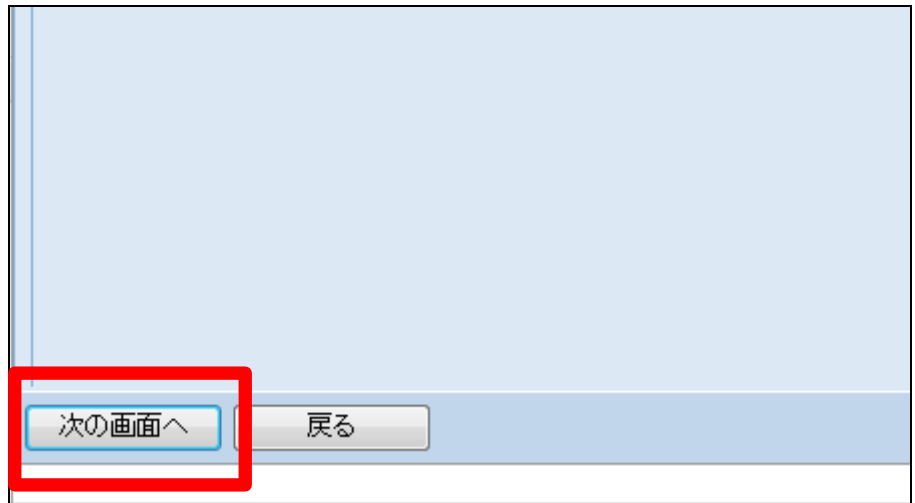
当システムでは介護販売メニューで受領委任払いを選択した場合の売上は行政90%・本人10%に計上されます。

また償還場払いを選択した場合の売上は行政0%・本人100%に計上されます。

対象事業者 株式会社〇〇貸与事業所				
検索	被保険者ID取得	東京 次郎		
個人レンタル	介護住改	介護販売	一般売上	
利用サービス情報				
名	負担率(%)	受領委任時の売上負担率(%)		
都介護保険課	検索	100	90	
	検索	0	0	
		0	10	

25.

内容を確認して、「次の画面へ」をクリックします。

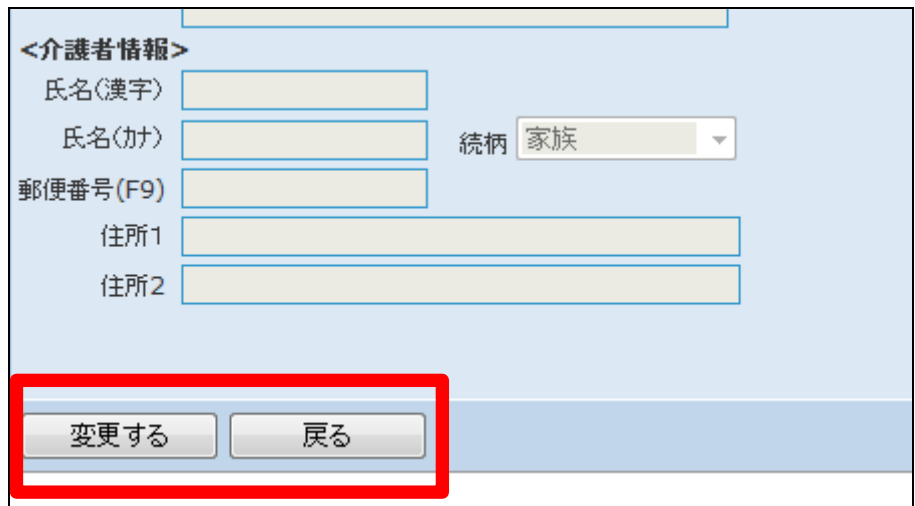


26.

被保険者マスタの変更画面が表示されます。

被保険者マスタを変更する場合は「変更する」をクリックします。

変更を中止する場合は「戻る」をクリックします。



27.

被保険者マスタの変更が行われました。

