

■3-2-5 発行したい申請書を登録する

発行したい福祉用具購入費支給申請書の登録を行います。

【出力できる帳票】

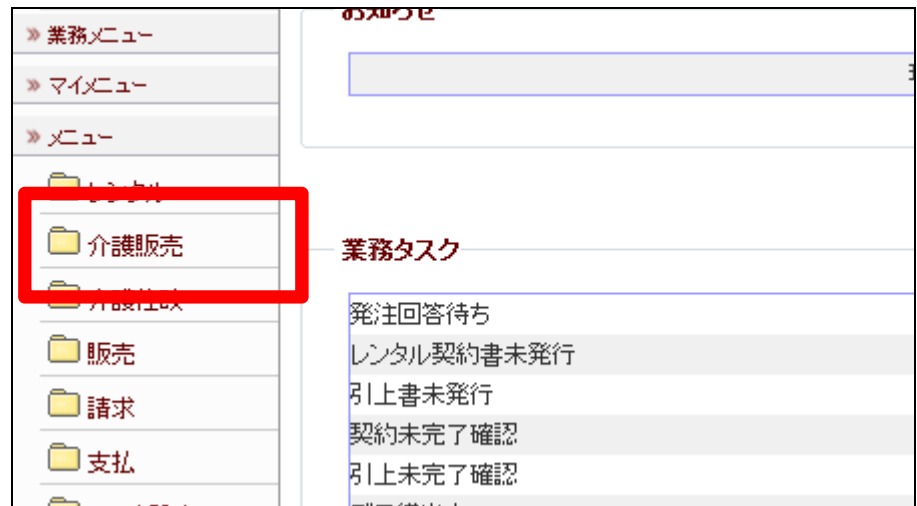
・福祉用具購入費支給申請書

| | |
|----------------|--------------|
| ① 新しい申請書を追加する | 項目1からご覧下さい。 |
| ② 登録した申請書を削除する | 項目12からご覧下さい。 |

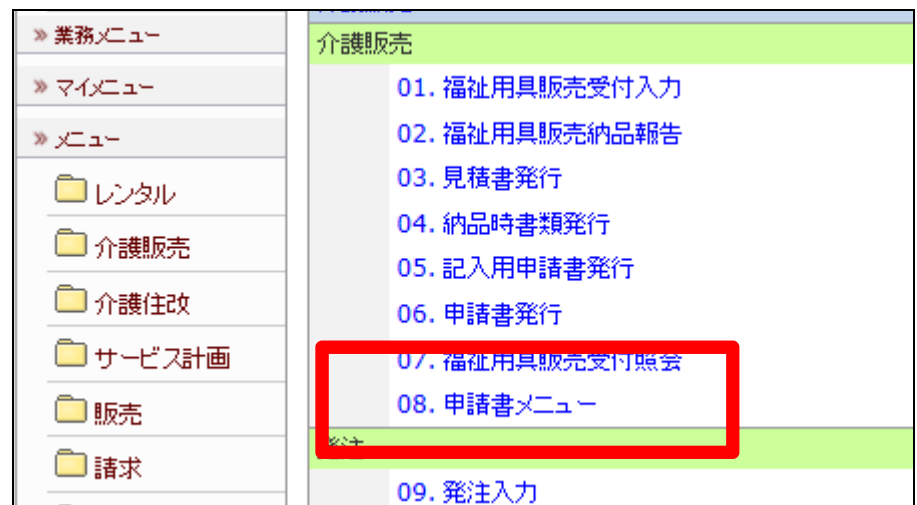
【ポイント】

・申請書登録はログインユーザーごとの設定となります。

1.
「介護販売」メニューを選択します。



2.
メニューが展開されますので、「申請書メニュー」を選択します。



3.
「次の画面へ」をクリックします。



4.
帳票発行画面が表示されます。

発行する帳票を追加する場合は
「発行する帳票を増やす」をクリック
します。



5.
利用可能テンプレートのメンテナ
ンス画面が表示されます。



6.
追加を行う自治体がある都道府県
を選択します。

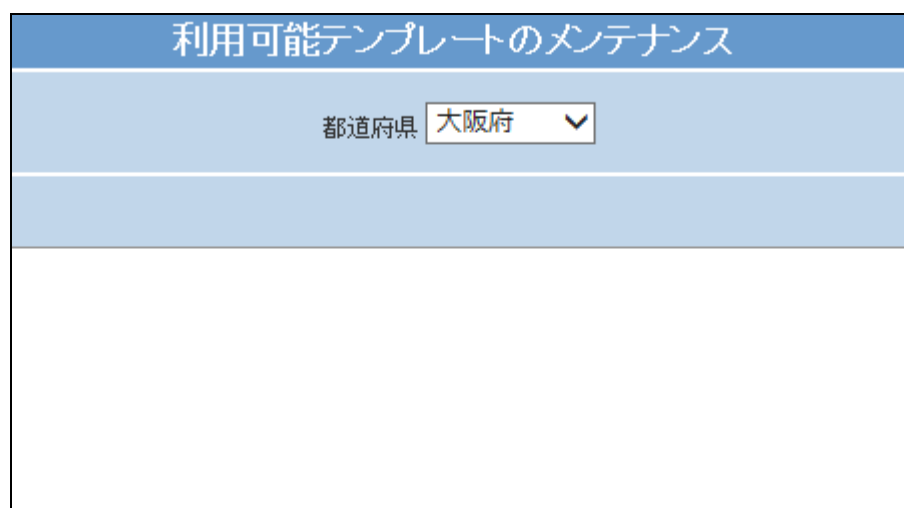


利用可能テンプレートのメンテナンス

都道府県

- 北海道
- 青森県
- 岩手県
- 宮城県
- 秋田県
- 山形県
- 福島県
- 茨城県
- 栃木県
- 群馬県
- 埼玉県
- 千葉県
- 東京都

7.
選択後の都道府県が表示されま
す。



利用可能テンプレートのメンテナンス

都道府県 大阪府

8.
「次の画面へ」をクリックします。



利用可能テンプレートのメンテナンス

都道府県 大阪府

次の画面へ 最初に戻る

9.
追加が可能な申請書が表示されます。

追加を行う場合は「追加」ボタンをクリックします。

| 利用可能テンプレート | |
|------------|--------------------|
| 都府県 | |
| 削除 | 販売申請書 くすのき連合(償還) |
| 追加 | 販売申請書 くすのき連合(受領委任) |
| 追加 | 販売申請書 河内長野市(償還) |
| × 追加 | 販売申請書 河内長野市(受領委任) |
| × 追加 | 販売申請書 大阪狭山市(償還) |
| × 追加 | 販売申請書 大阪狭山市(受領委任) |

10.
追加を確認するメッセージが表示されます。

| 利用可能テンプレートのメンテナンス |
|--------------------------------------|
| 販売申請書 大阪市(償還) を利用可能テンプレートに追加しますか？ |
| |
| |
| |

11.
「OK」ボタンをクリックして、追加を行います。

| 利用可能テンプレート |
|--|
| 販売申請書 大阪市(償還) を利用可能テンプレートに追加しますか？ |
| <div> <div>OK</div> <div>戻る</div> </div> |
| |
| |

12.

追加された申請書を削除する場合。

追加されている申請書が「削除」として表示されます。

削除を行う場合は「削除」ボタンをクリックします。

| 利用可能テンプレート | |
|------------|--------------------|
| 都道府県 | |
| ○ 削除 | 販売申請書 くすのき連合(償還) |
| ○ 追加 | 販売申請書 くすのき連合(受領委任) |
| × 追加 | 販売申請書 河内長野市(償還) |
| × 追加 | 販売申請書 河内長野市(受領委任) |
| × 追加 | 販売申請書 大阪狭山市(償還) |
| × 追加 | 販売申請書 大阪狭山市(受領委任) |

13.

削除を確認するメッセージが表示されます。

| 利用可能テンプレートのメンテナンス |
|--|
| <div>販売申請書 大阪市(償還)</div> <div>を利用可能テンプレートから削除しますか？</div> |
| |
| |

14.

「OK」ボタンをクリックして、削除を行います。

| 利用可能テンプレート |
|--|
| <div>販売申請書 大阪市(償還)</div> <div>を利用可能テンプレートから削除しますか？</div> |
| <div>OK</div> <div>戻る</div> |
| |