

■4-2-4 記入用の支給申請書を発行する

記入用の介護保険住宅改修費支給申請書の発行を行います。

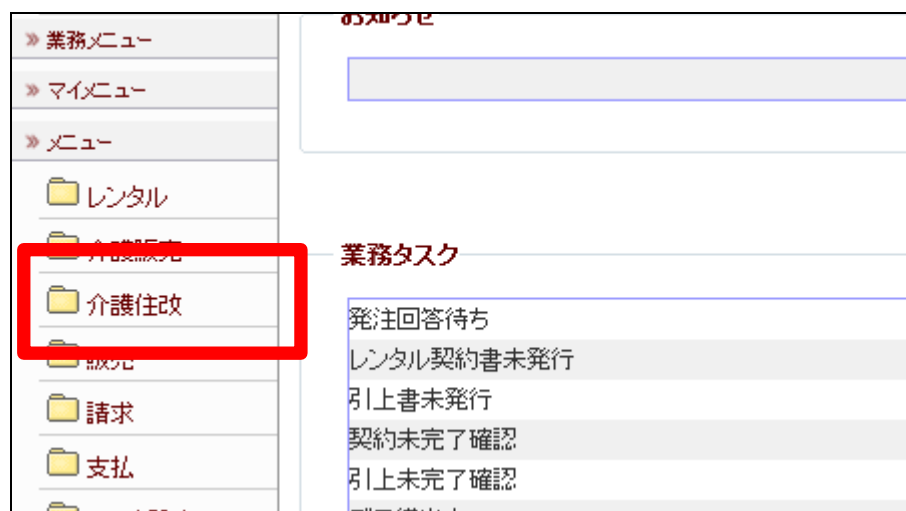
【出力できる帳票】

・介護保険住宅改修費支給申請書

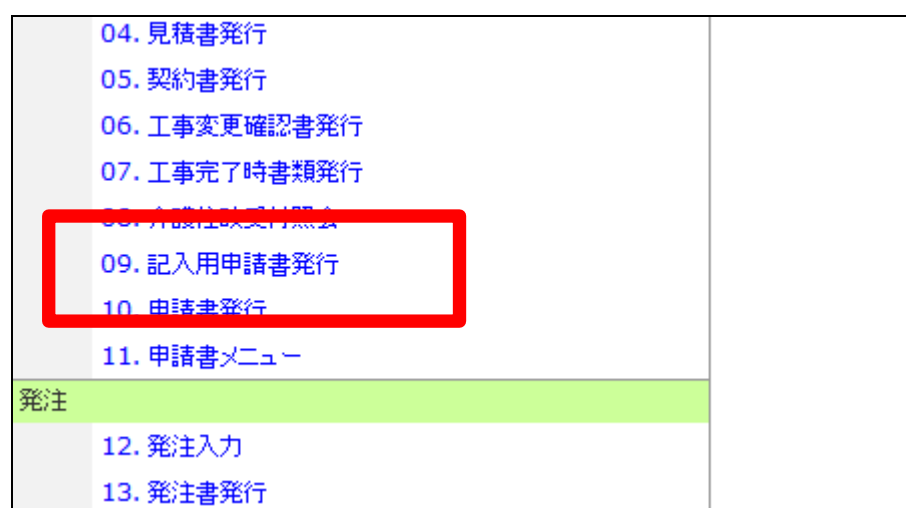
【ポイント】

・当メニューより発行される支給申請書は全項目が未記載の状態となります。

1.
「介護住改」メニューを選択します。



2.
メニューが展開されますので、「記入用申請書発行」メニューを選択します。



3.

記入用申請書発行画面が表示されます。

4.

発行を行う記入用申請書を検索します。

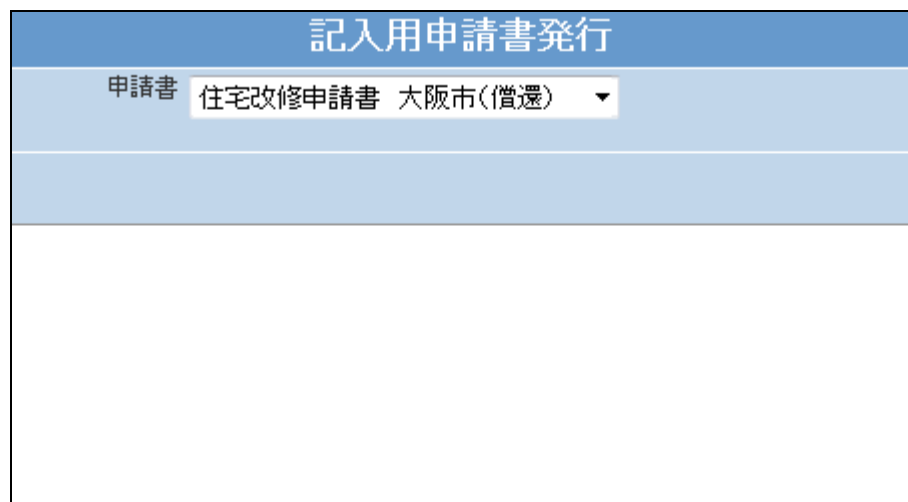
5.

記入用申請書を選択します。

申請書	内容
住宅改修申請書	大阪市(償還)
住宅改修申請書	大阪市(給付券)
住宅改修申請書	加東市(受領委任)
住宅改修申請書	西脇市
住宅改修申請書	多可町
住宅改修申請書	加西市
住宅改修申請書	加東市(事前申請書)
住宅改修申請書	揖斐広域連合
住宅改修申請書	北アルプス広域連合
住宅改修申請書	橋本市
住宅改修申請書	大垣市

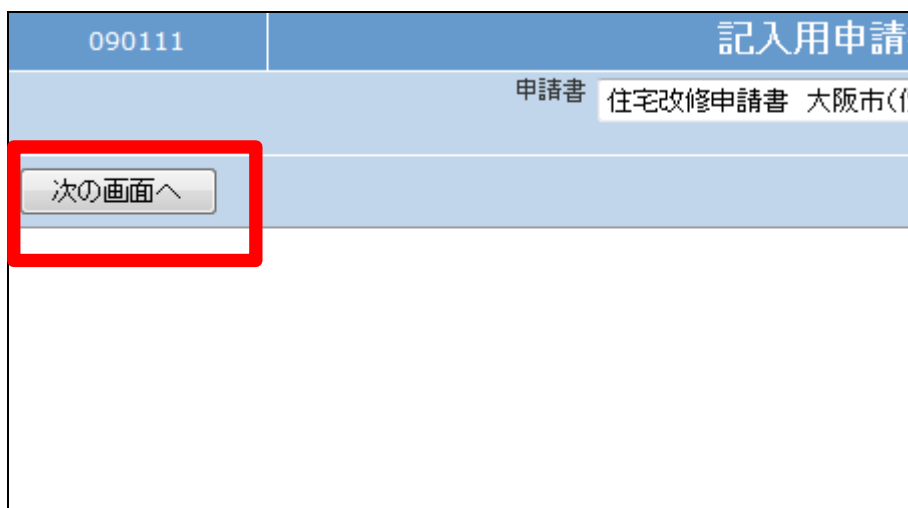
6.

選択を行った記入用申請書が表示されます。



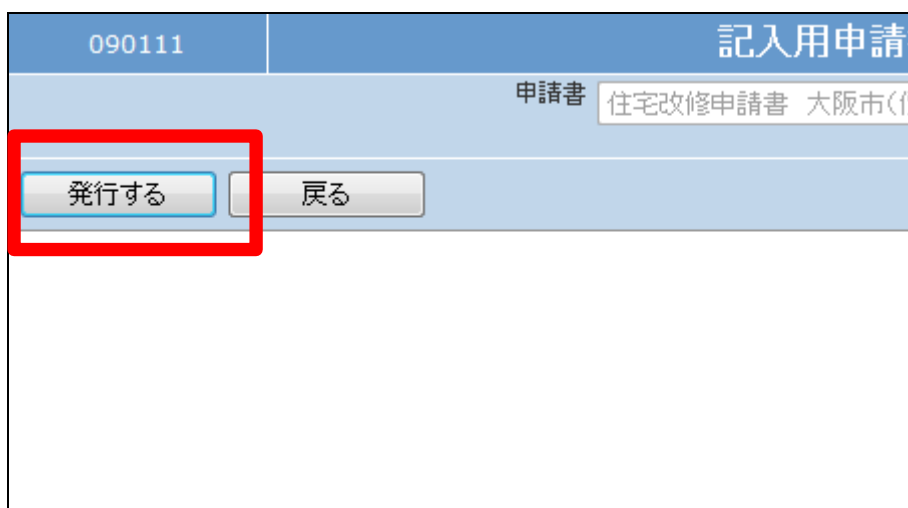
7.

「次の画面へ」をクリックします。



8.

「発行する」をクリックします。



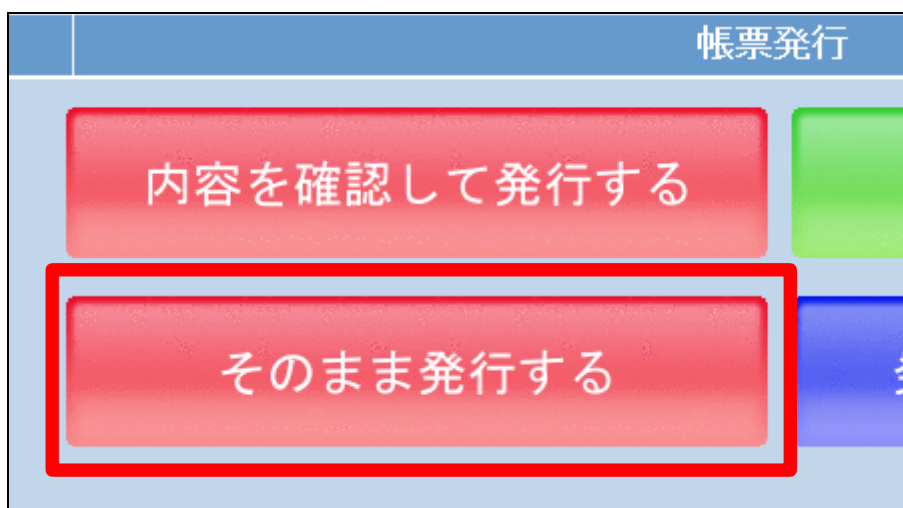
9.

帳票発行画面が表示されます。



10.

「そのまま発行する」をクリックします。



11.

記入用支給申請書のエクセル形式発行画面が表示されます。

発行可能となると画面中央に「保存する場合は、ここを右クリック「対象をファイルに保存(A)...」を選択して下さい。」と表示されます。

右クリックを行いパソコンにエクセル形式の記入用支給申請書の保存を行います。

